




Superior Tribunal de Justiça

BOLETIM ESTATÍSTICO

MÊS: NOVEMBRO



Brasília - 2005

**COMPOSIÇÃO**  
**SUPERIOR TRIBUNAL DE JUSTIÇA**

**07.12.2005**

PLENÁRIO	CORTE ESPECIAL	DIREITO PÚBLICO	DIREITO PRIVADO	MATÉRIA PENAL, DIREITOS PÚBLICO E PRIVADO	CONSELHO DE ADMINISTRAÇÃO
	<b>Sessões: 1ª e 3ª quarta-feira do mês</b>	<b>PRIMEIRA SEÇÃO</b>	<b>SEGUNDA SEÇÃO</b>	<b>TERCEIRA SEÇÃO</b>	(Presidente)
01 – <b>Edson Carvalho Vidigal</b> (Presidente) 09.12.87 02 – <b>Antônio de Pádua Ribeiro</b> (CCNJ)* 23.06.80 03 – <b>Nilson Vital Naves</b> 11.04.85 04 – <b>Sálvio de Figueiredo</b> (Vice-Presidente) 18.05.89 05 – Raphael de <b>Barros Monteiro</b> Filho (Diretor da Revista) 18.05.89 06 – <b>Francisco Peçanha Martins</b> 05.02.91 07 – <b>Humberto Gomes de Barros</b> 27.06.91 08 – <b>Francisco Cesar Asfor Rocha</b> 22.05.92 09 – <b>Ari Pargendler</b> 19.06.95 10 – <b>José Augusto Delgado</b> 14.12.95 11 – <b>Fernando Gonçalves</b> (CGJF) 27.06.96 12 – <b>Carlos Alberto Menezes Direito</b> 27.06.96 13 – <b>Felix Fischer</b> 17.12.96 14 – <b>Aldir Guimarães Passarinho Junior</b> 28.05.98 15 – <b>Gilson Langaro Dipp</b> 29.06.98 16 – <b>Hamilton Carvalhido</b> 15.04.99 17 – <b>Jorge Tadeo Flaquer Scartezzini</b> 30.06.99 18 – <b>Eliana Calmon Alves</b> 30.06.99 19 – <b>Paulo Benjamin Fragozo Gallotti</b> 30.06.99 20 – <b>Francisco Cândido de Melo Falcão</b> Neto 30.06.99 21 – <b>Fátima Nancy Andrighi</b> 27.10.99 22 – <b>Sebastião de Oliveira Castro Filho</b> 18.12.00 23 – <b>Laurita Hilário Vaz</b> 26.06.01 24 – <b>Paulo Geraldo de Oliveira Medina</b> 26.06.01 25 – <b>Luiz Fux</b> 29.11.01 26 – <b>João Otávio de Noronha</b> 03.12.02 27 – <b>Teori Albino Zavascki</b> 08.05.03 28 – <b>José de Castro Meira</b> 04.06.03 29 – <b>Denise Martins Arruda</b> 18.11.03 30 – <b>Hélio Quaglia Barbosa</b> 15.06.04 31 – <b>Arnaldo Esteves Lima</b> 19.08.04 32 - VAGO 33 - VAGO Período da Presidência: 04/04 a 04/06 – Art. 2º § 1º RISTJ Secretária-Geral: <b>Shyrlei Maria de Lima</b> (33196062)	01 – Edson Vidigal (Presidente) 02 – Antônio de Pádua Ribeiro (CCNJ)* 03 – Nilson Naves 04 – Sálvio de Figueiredo (Vice-Presidente) 05 – Barros Monteiro 06 – Francisco Peçanha Martins 07 – Humberto Gomes de Barros 08 – Cesar Asfor Rocha 09 – Ari Pargendler 10 – José Delgado 11 – Fernando Gonçalves (CGJF) 12 – Carlos Alberto Menezes Direito 13 – Aldir Passarinho Junior 14 – Felix Fischer 15 – Gilson Dipp 16 – Hamilton Carvalhido 17 – Eliana Calmon 18 – Paulo Gallotti 19 – Francisco Falcão 20 – Laurita Vaz 21 – Luiz Fux 22 – João Otávio de Noronha * Corregedor do Conselho Nacional de Justiça Art. 2º § 2º RISTJ Coord: <b>Vânia Maria Soares Rocha</b> (7002) <b>COMPOSIÇÃO DO TSE</b> Humberto G. de Barros (COR-GERAL) 2004/2006 Cesar Asfor Rocha Efetivo 2005/2007 José Delgado Substituto 2004/2006 Ari Pargendler Substituto 2005/2007	01 – Francisco Falcão (Presidente) 02 – Francisco Peçanha Martins 03 – José Delgado 04 – Eliana Calmon 05 – Barros Monteiro 06 – João Otávio de Noronha 07 – Teori Albino Zavascki 08 – Castro Meira 09 – Denise Martins Arruda 10 - VAGO Período da Presidência : 08/2005 a 08/2007 Coord: <b>Zilda Carolina V.R.de Souza</b> (33197071) Art. 2º §§ 3º e 6º do RISTJ <b>PRIMEIRA TURMA</b> 01 – Luiz Fux (Pres.) (29.11.01) 02 – José Delgado (14.12.95) 03 – Francisco Falcão (27.10.99) 04 – Teori Albino Zavascki (08.05.03) 05 - Denise Arruda (18.11.03) Período da Presidência : 02/2004 a 02/2006 Coord: <b>Maria do Socorro Melo</b> (33199020) <b>SEGUNDA TURMA</b> 01 – João Otávio de Noronha (Pres.) (03.12.02) 02 – Francisco Peçanha Martins (05.02.91) 03 – Eliana Calmon (30.06.99) 04 – Castro Meira (04.06.03) 05 - VAGO Período da Presidência : 06/2005 a 06/2007 Coord: <b>Ângela Valéria M. A. Dusi</b> (33199133)	01 – Aldir Passarinho Junior (Presidente) 02 – Barros Monteiro 03 – Humberto Gomes de Barros 04 – Cesar Asfor Rocha 05 – Ari Pargendler 06 – Carlos Alberto Menezes Direito 07 – Jorge Scartezzini 08 – Nancy Andrighi 09 – Castro Filho 10 - VAGO Período da Presidência : 06/2005 A 06/2007 Coord: <b>Helena Mª Antunes Silva</b> (33197062) Art. 2º §§ 3º e 6º do RISTJ <b>TERCEIRA TURMA</b> 01 – Nancy Andrighi (Pres.) (28.08.00) 02 – Humberto Gomes de Barros (17.11.03) 03 – Ari Pargendler 20.06.05) 04 – Carlos Alberto M. Direito (27.06.96) 05 – Castro Filho (27.06.01) Período da Presidência : 11/2004 a 11/2006 Coord: <b>Solange Rosa dos Santos</b> (33199160) <b>QUARTA TURMA</b> 01 – Jorge Scartezzini (Pres.) (14.06.04) 02 – Barros Monteiro (30.06.89) 03 – César Asfor Rocha (18.06.03) 04 – Aldir Passarinho Junior (22.06.99) 05 - VAGO Período da Presidência : 11/2005 a 11/2007 Coord: <b>Cláudia Austregésilo de A. Beck</b> (3319165)	01 – Gilson Dipp (Presidente) 02 – Nilson Naves 03 – Felix Fischer 04 – Hamilton Carvalhido 05 – Paulo Gallotti 06 – Laurita Vaz 07 – Paulo Medina 08 – Hélio Quaglia Barbosa 09 – Arnaldo Esteves Lima 10 – VAGO Período da Presidência : 08/2005 a 08/2007 Coord: <b>Vanilde S.M. Trigo de Loureiro</b> (33197051) Art. 2º §§ 3º e 6º do RISTJ <b>Sessões: 2ª e 4ª quarta-feira do mês</b> <b>QUINTA TURMA</b> 01 – Laurita Vaz (Pres.) (02.12.02) 02 – Felix Fischer (17.12.96) 03 – Gilson Dipp (29.06.98) 04 – Arnaldo Esteves Lima (19.08.04) 05 - VAGO Período da Presidência : 07/2004 a 07/2006 Coordenador: <b>Lauro Rocha Reis</b> (33199548) <b>SEXTA TURMA</b> 01 – Paulo Gallotti (Pres.) (13.03.01) 02 – Nilson Naves (06.04.04) 03 – Hamilton Carvalhido (15.04.99) 04 – Paulo Medina (18.03.03) 05 – Hélio Quaglia Barbosa (15.06.04) Período da Presidência :07/2004 a 06/2006 Coord: <b>Elseu Augusto N. de Santana</b> (33199182)	01 – Edson Vidigal (Presidente) 02 – Nilson Naves 03 – Sálvio de Figueiredo (Vice-Presidente) 04 – Barros Monteiro 05 – Francisco Peçanha Martins 06 – Humberto Gomes de Barros 07 – Cesar Asfor Rocha 08 – Ari Pargendler 09 – José Delgado 10 – Fernando Gonçalves (CGJF) 11 – Felix Fischer 12 – Gilson Dipp 13 – Hamilton Carvalhido 14 – Eliana Calmon 15 - Francisco Falcão Art. 5º do RISTJ Secretária: <b>Shyrlei Maria de Lima</b> <b>CONSELHO DA JUSTIÇA FEDERAL</b> 01 – Edson Vidigal (Presidente) 02 – Sálvio de Figueiredo (Vice-Presidente) 03 – Fernando Gonçalves (CGJF) 04 – Felix Fischer 05 – Aldir Passarinho 06 – Aloísio Palmeira Lima TRF 1ª 07 – Frederico Gueiros TRF 2ª 08 – Diva Malerbi TRF 3ª 09 – Nylson Paim de Abreu TRF 4ª 10 – Francisco Cavalcanti TRF 5ª <b>SUPLENTE</b> 01 – Gilson Dipp 02 – Hamilton Carvalhido 03 – Jorge Scartezzini 04 – Mário César Ribeiro TRF 1ª 05 – Carreira Alvim TRF 2ª 06 – Baptista Pereira TRF 3ª 07 – Maria Lúcia Luz Leiria TRF 4ª 08 – Paulo Roberto de Oliveira TRF 5ª Lima Art. 7º do RISTJ
		Art. 2º §§ 4º e 6º do RISTJ			<b>Sessões: toda 3ª feira e 1ª e 3ª quinta-feira do mês</b>
<b>COMISSÃO DE REGIMENTO INTERNO</b>		<b>COMISSÃO DE JURISPRUDÊNCIA</b>		<b>COMISSÃO DE DOCUMENTAÇÃO</b>	
- Ministro Cesar Asfor Rocha (Presidente) - Ministro José Delgado - Ministro Paulo Gallotti - Ministro Aldir Passarinho Junior (Suplente)		- Ministro Nilson Naves (Presidente) - Ministro Barros Monteiro (Diretor da Revista) - Ministro Ari Pargendler - Ministro Hamilton Carvalhido - Ministra Eliana Calmon - Ministro Francisco Falcão		- Ministro Fernando Gonçalves (Presidente) - Ministra Laurita Vaz - Ministro Carlos Alberto Menezes Direito (Suplente) - VAGO	
				- Ministro Humberto Gomes de Barros (Presidente) - Ministro Fernando Gonçalves (CGJF) - Ministro Felix Fischer - Ministro Gilson Dipp (Suplente)	

Arts. 40 e 41 §§ 1º e 2º do RISTJ

**Fonte: Assessoria de Atendimento aos Ministros.**



**PODER JUDICIÁRIO**

**SUPERIOR TRIBUNAL DE JUSTIÇA**  
**Assessoria de Planejamento, Organização e Estatística**  
**Núcleo de Estatística**

**BOLETIM ESTATÍSTICO**  
**Novembro**

**Brasília**  
**2005**

## SUMÁRIO

Apresentação.....	04
Processos distribuídos por Unidades de Federação - Mapa (mensal).....	06
Processos distribuídos por Unidades de Federação (mensal).....	07
Processos distribuídos, julgados e pendentes de julgamento (jan./nov.) .....	08
Gráfico de processos distribuídos, julgados e pendentes de julgamento (jan./nov.).....	09
Processos registrados (jan./nov.) .....	10
Decisões e despachos proferidos pelo Ministro Presidente (jan./nov.).....	11
Despachos do Ministro Presidente junto à Secretaria Judiciária (jan./nov.).....	12
Decisões proferidas em RE, RO e AG/RE pelo Ministro Presidente (jan./nov.).....	13
Decisões proferidas em recursos extraordinários pelo Ministro Presidente (jan./nov.).....	14
Despachos proferidos pelo Ministro Vice-Presidente (jan./nov.) .....	15
Processos recebidos, autuados e respectiva procedência (jan./nov.).....	16
Processos distribuídos, atribuídos, redistribuídos, baixados por atrib. e redist. por órgãos judicantes (mensal).....	17
Anexo da página 17 .....	17A
Gráficos de processos distribuídos às Seções e Turmas (mensal) .....	18
Processos distribuídos, atribuídos, redistribuídos, baixados por atrib. e redist. por classes de processos (mensal).....	19
Anexo da página 19 .....	19A
Processos distribuídos, atribuídos, redistribuídos, baixados por atrib. e redist. por órgãos judicantes (jan./nov.).....	20
Anexo da página 20 .....	20A
Gráficos de processos distribuídos às Seções e Turmas (jan./nov.) .....	21
Processos distribuídos, atribuídos, redistribuídos, baixados por atrib. e redist. por classes de processos (jan./nov.)...	22
Anexo da página 22 .....	22A
Processos julgados por órgãos judicantes (mensal) .....	23

Gráficos de processos julgados nas Seções e Turmas (mensal) .....	24
Processos julgados (Corte Especial, Seções, Turmas) e decididos monocraticamente por classes (mensal).....	25
Gráfico de processos distribuídos, julgados e acórdãos publicados na Corte Especial, Seções e Turmas (mensal).....	26
Gráfico de processos distribuídos e julgados nas Seções e respectivas Turmas (jan./nov.).....	27
Processos julgados por órgãos judicantes (jan./nov.) .....	28
Gráficos de processos julgados nas Seções e Turmas (jan./nov.) .....	29
Processos julgados (Corte Especial, Seções, Turmas) e decididos monocraticamente por classes (jan./nov.).....	30
Decisões monocráticas (terminativas) por órgãos judicantes (jan./nov.) .....	31
Processos decididos monocraticamente por classes (jan./nov.).....	32
Gráfico de processos julgados por classes (jan./nov.) .....	33
Gráfico de processos distribuídos, julgados e acórdãos publicados na Corte Especial, Seções e Turmas (jan./nov.)..	34
Acórdãos publicados (jan./nov.) .....	35
Gráfico de processos distribuídos, julgados e acórdãos publicados (jan./nov.) .....	36
Processos que se encontram com vista ao Ministério Público no dia 30/11/2005 .....	37
Processos distribuídos e julgados, por ano e mês, no período de 7/4/1989 a 30/11/2005.....	38
Gráfico de processos julgados - 7/4/1989 a 30/11/2005.....	39
Processos distribuídos, julgados e pendentes de julgamento no período de 7/4/1989 a 30/11/2005 .....	40
Gráfico de processos distribuídos, julgados e pendentes de julgamento (7/4/1989 a 30/11/2005) .....	41
Gráficos de processos julgados e pendentes de julgamento e de AgRg e EDcl julgados (7/4/1989 a 30/11/2005).....	42
Cartas de sentença extraídas (jan./nov.).....	43
Recursos protocolizados de decisões proferidas no STJ - (por relator) (mensal).....	44
Recursos protocolizados de decisões proferidas no STJ (por relator) (jan./nov.).....	45
Processos baixados, remetidos ao MPF, enviados ao STF e correspondências expedidas (jan./nov.).....	46
Tempo médio, em dias, dos processos baixados/arquivados (mensal).....	47
Execução judicial – Processos registrados (jan./nov.).....	48

## **APRESENTAÇÃO**

Em consonância com o Artigo 21, inciso XXIX, e o 117 do Regimento Interno desta Corte, o presente Boletim Estatístico, publicado mensalmente, apresenta dados relativos à atividade judicante e ao trâmite processual do Superior Tribunal de Justiça, desde o recebimento até a baixa (processos recursais) e arquivamento (processos originários). Dessa forma, são divulgados mensalmente o quantitativo de processos recebidos, autuados (inclusive por Tribunal de Origem), distribuídos, redistribuídos, atribuídos, julgados, acórdãos publicados, petições protocolizadas, processos baixados, arquivados, remetidos ao Ministério Público e ao Supremo Tribunal Federal. De modo geral, esses dados são discriminados por classe, ministro-relator, órgão julgador e unidade da federação. Essas informações, representadas em planilhas e gráficos, têm por finalidade subsidiar o processo de tomada de decisão por parte dos Senhores Ministros.

Consta, ainda, informação correspondente ao número de decisões, por classe, proferidas pelo Exmo. Sr. Ministro-Presidente e Vice-Presidente, inclusive as atinentes aos despachos exarados em recursos extraordinários.

O Boletim Estatístico apresenta, também, informações referentes a processos distribuídos e julgados, desde a instalação do Superior Tribunal de Justiça em 07.04.1989, ordenados de forma a mostrar a variação ano a ano da movimentação processual.

## *Superior Tribunal de Justiça*

Fazendo-se uma relação percentual entre os dados do mês em referência, concernentes a processos distribuídos, julgados, baixados, acórdãos publicados e recursos interpostos (julgados interna externamente), chega-se aos seguintes indicadores:

- Relação entre o total de processos julgados (exceto AgRg e EDcl) e distribuídos: 89,87%;
- Relação entre os processos baixados a origem/arquivados e distribuídos: 93,26%;
- Relação entre o quantitativo de acórdãos publicados e processos julgados em sessão: 153,31% (o Tribunal publicou 53,31% acórdãos além do que foi julgado em sessão no mês);
- Taxa de recorribilidade interna em acórdãos publicados: 36,61%;
- Taxa de recorribilidade interna em decisões monocráticas: 19,98%;
- Taxa de recorribilidade externa (recurso extraordinário-STF): 9,54% ;
- Taxa de recorribilidade externa em decisões denegatórias de RE: 64,87%;

O número de petições protocolizadas no Tribunal foi de 17.873, e fazendo-se comparativo com o número de processos distribuídos (22.613) resulta em 79,04%;

Do total de processos julgados (23.760), a 33,54% foi dado provimento, a 58,40%, negado, e 8,06% encontram-se na categoria “outros” (homologação de desistência/acordo, decisões proferidas em conflitos de competência, entre outras decisões).

Frise-se que desse total (23.760), 8.415 referem-se a Recurso Especial (a 60,06% foi dado provimento, a 34,21%, negado, e 5,73% incluem-se na categoria “outros”), e 8.687 correspondem a Agravo de Instrumento (a 19,58% foi dado provimento, a 79,76%, negado e 0,66% incluem-se na categoria “outros”);

## *Superior Tribunal de Justiça*

Especificamente quanto aos Agravos Regimentais, foram decididos 2.202, dos quais a 12,53% foi dado provimento, a 87,33%, negado e em 0,14% proferidas outras decisões.

E no que diz respeito aos Embargos de Declaração, foram apreciados 1.236, dos quais a 20,63% foi dado provimento, a 78,72%, negado e em 0,65%, proferidas outras decisões.

Das páginas 40 e 41 constam planilha e gráfico, onde é demonstrada a taxa de desempenho e congestionamento, ano a ano; cuja data inicial é 07.04.1989 (data de instalação do Tribunal).

Consta, ainda, da página 47, informações referentes ao tempo médio, por classe de feitos, dos processos baixados no referido mês.

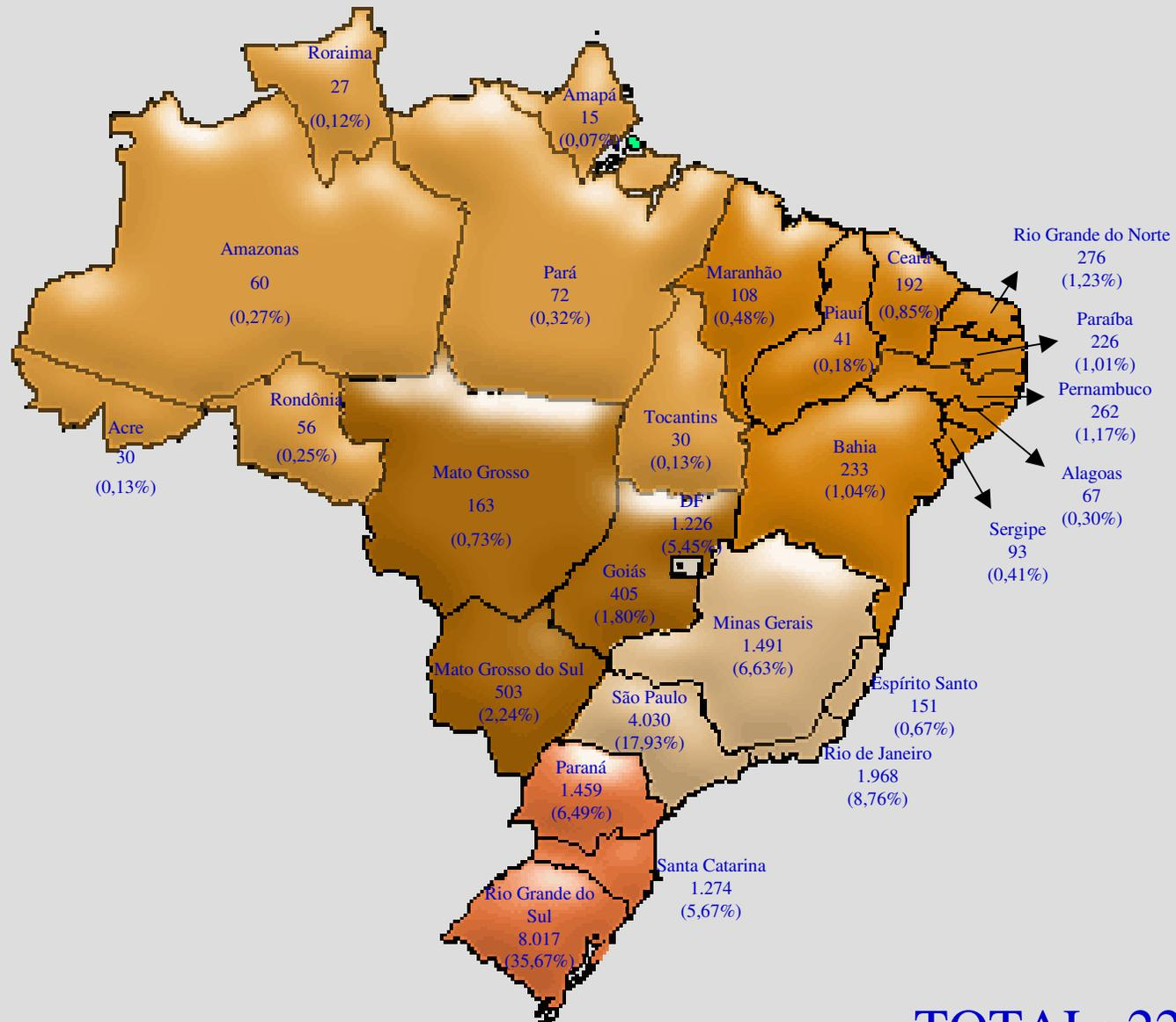
A tabela da página 07 mostra o quantitativo de processos distribuídos por unidade da federação, bem como a relação percentual; destacando-se os 5 (cinco) primeiros: Rio Grande do Sul (35,67%), São Paulo (17,93%), Rio de Janeiro (8,76%), Minas Gerais (6,63%) e Paraná (6,49%).

Do quantitativo de processos distribuídos, 26,32% são oriundos da Justiça Federal, 70,04% da Estadual, 2,24% da Justiça especializada e 1,40% correspondem aos feitos de competência originária.

O Boletim Estatístico é elaborado em conformidade com as Normas de Apresentação Tabular do Instituto Brasileiro de Geografia e Estatística – IBGE e da Associação Brasileira de Normas Técnicas – ABNT.

**Núcleo de Estatística**

**SUPERIOR TRIBUNAL DE JUSTIÇA – TRIBUNAL DA CIDADANIA**  
**PROCESSOS DISTRIBUÍDOS POR UNIDADE DA FEDERAÇÃO**  
**NOVEMBRO DE 2005**



**TOTAL: 22.475**

**Tabela 1 - Processos Distribuídos por Unidades da Federação - Novembro de 2005**

Mês Unidades da Federação	Outubro	
	Quantidade	(%)
Acre	30	0,13
Alagoas	67	0,30
Amapá	15	0,07
Amazonas	60	0,27
Bahia	233	1,04
Ceará	192	0,85
Distrito Federal	1.226	5,45
Espírito Santo	151	0,67
Goiás	405	1,80
Maranhão	108	0,48
Mato Grosso	163	0,73
Mato Grosso do Sul	503	2,24
Minas Gerais	1.491	6,63
Pará	72	0,32
Paraíba	226	1,01
Paraná	1.459	6,49
Pernambuco	262	1,17
Piauí	41	0,18
Rio de Janeiro	1.968	8,76
Rio Grande do Norte	276	1,23
Rio Grande do Sul	8.017	35,67
Rondônia	56	0,25
Roraima	27	0,12
Santa Catarina	1.274	5,67
São Paulo	4.030	17,93
Sergipe	93	0,41
Tocantins	30	0,13
Subtotal	22.475	100
Exterior	138	..
Total	22.613	..

Fonte: Subsecretaria de Autuação, Classificação e Encaminhamento.

Notas: Sinal convencional utilizado:

.. Não se aplica dado numérico.

Nos dados referentes a "exterior" estão computadas as Cartas Rogatórias e as Sentenças estrangeiras.

**Tabela 2 - Processos distribuídos, julgados e pendentes de julgamento - 2005**

Processos ⇨	Pendentes do(s) mês(es) anterior(es)	Distribuídos	Julgados				Pendentes do Mês		Pendentes Acumulados	
			Processo Principal	AgRg	EDcl	Total de Julgados	G = ( B - C )		H = ( A + G )	
Anos ⇩	(A)	(B)	(C)	(D)	(E)	F = (C+D+E)	V. Absoluto	(%)	V. Absoluto	(%)
Janeiro	..	13666	215	4		219	13451	98,43	13451	6,73
Fevereiro	13.451	14392	24793	2786	1338	28917	-10401	-72,27	3050	1,53
Março	3.050	18608	22099	3438	1396	26933	-3491	-18,76	-441	-0,22
Abril	-441	19743	21483	3466	1611	26560	-1740	-8,81	-2181	-1,09
Maiο	-2.181	18983	21736	3608	1642	26986	-2753	-14,50	-4934	-2,47
Junho	-4.934	18588	23734	3872	2096	29702	-5146	-27,68	-10080	-5,04
Julho	-10.080	15977	189	3	2	194	15788	98,82	5708	2,86
Agosto	5.708	18835	31195	4721	2016	37932	-12360	-65,62	-6652	-3,33
Setembro	-6.652	19277	23653	3722	1913	29288	-4376	-22,70	-11028	-5,52
Outubro	-11.028	19127	20985	2770	1657	25412	-1858	-9,71	-12886	-6,45
Novembro	-12886	22613	20322	2202	1236	23760	2291	10,13	-10595	-5,30
Dezembro										
<b>Total</b>		199809	210404	30592	14907	255903	-10595	..	-10595	-5,30

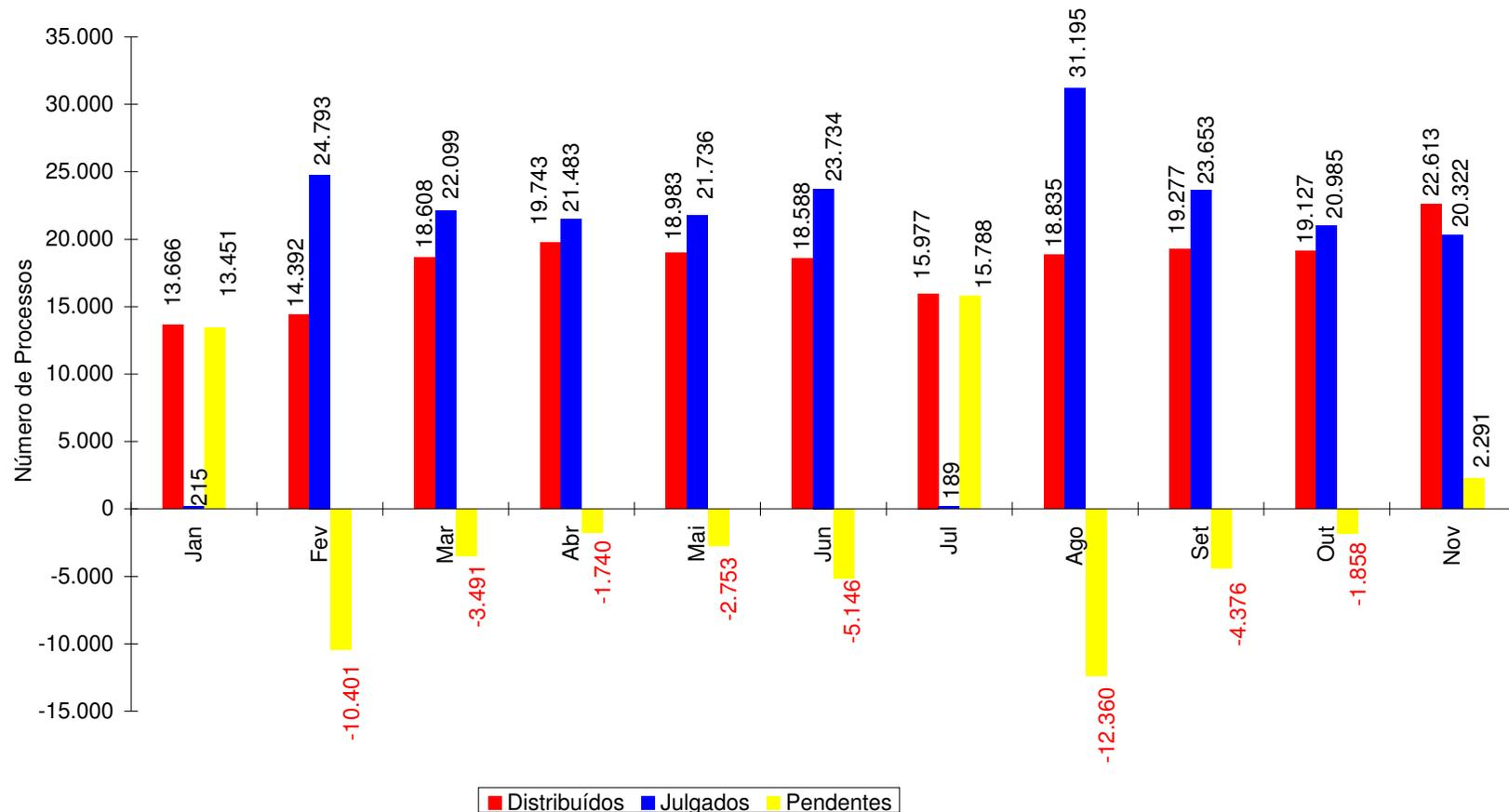
Fontes: Subsecretaria de Autuação, Classificação e Encaminhamento; Coordenadorias: Corte Especial, Seções e Turmas; Gabinetes de Ministros.

Notas: Sinal convencional utilizado:

.. Não se aplica dado numérico.

Nos processos distribuídos estão computados também os registrados (exceto os AG/RE, AG/RMS, AG/RHC, Prc e RPV) - competência do Ministro Presidente.

Gráfico 1 - Processos distribuídos, julgados e pendentes de julgamento no período de janeiro a novembro - 2005



Fontes: Subsecretaria de Autuação, Classificação e Encaminhamento; Coordenadorias: Corte Especial, Seções e Turmas; Gabinetes de Ministros.

Notas: Total de distribuídos: 199.809;

Total de julgados: 210.404;

Total de pendentes: - 10.595.

Nos processos julgados não estão incluídos os Agravos Regimentais e os Embargos de Declaração, em número de 45.499 feitos.

Os números negativos nos meses de fevereiro, março, abril, maio, junho, agosto, setembro e outubro são decorrentes de processos distribuídos no mês(es) e/ou anterior(es) e que foram julgados nos citados meses.

**Tabela 3 - Processos registrados - Competência do Ministro Presidente - 2005**

Classes de Feitos → Meses ↓	AG/RE	AG/RHC	AG/RMS	CR	ExeSE	ExSusp	IF	MC	Pet	Prc	Rcl	REsp	Rp	Rpv	SE	SEC	SL	SLS	SS	STA	Total
Janeiro	34			389				2			1				472			20	11		929
Fevereiro	162			213			1	1			4				347			8	7		743
Março	103	1		53		1					1				134			12	9		314
Abril	146		1	112			1	1	1		2	1			90			12	9		376
Maio	204			103										1	66		1	14	6		395
Junho	283	1		96			3	1	1	103	3				66			12	8		577
Julho	59	1		58			2	1			2				74			13	10		220
Agosto	257			114	1		2	1			5				82			10	17		489
Setembro	214	2		71							1				70			13	10		381
Outubro	238			35				3			2				73			14	10		375
Novembro	218		1	55				1			2				81			16	6		380
Dezembro																					
<b>Total</b>	<b>1918</b>	<b>5</b>	<b>2</b>	<b>1299</b>	<b>1</b>	<b>1</b>	<b>9</b>	<b>11</b>	<b>2</b>	<b>103</b>	<b>23</b>	<b>1</b>		<b>1</b>	<b>1555</b>		<b>1</b>	<b>144</b>	<b>103</b>		<b>5179</b>

Fonte: Subsecretaria de Autuação, Classificação e Encaminhamento.

**Tabela 4 - Decisões e despachos proferidos pelo Ministro Presidente - 2005**

Classes de Feitos Meses	⇨	AC	Ag	Ag/RE	AgRg	AIA	APn	AR	CC	CR	EDcl	EREsp	Ex	HC	HD	IF	IJ	INQ	MC	MI	MS	NC	Pet	Prc	Rcl	REsp	RHC	RMS	RO	RP	RvCr	SD	SE	SEC	SL	SLS	SS	STA	Total	
	⇩												Susp																											
Janeiro			7		5			7	11		5			743	2	1			123	1	100	1	7		21	1											18	6	1	1062
Fevereiro	1	8		9		2	4			1	5			3		1	1		6				23	53	2	4	1									2	10	16	2	155
Março		16		10		2	4	1			4		1	5					3		2		27	54	3	11	1										10	10	3	167
Abril		13		11			10	1			4	5	1	7		2			15		5		8	3	7	20		2	1							2	15	16	2	150
Maiο		62	1	5		1	7	1			3		1	6		1			7		2	1	49	1	4	166		1					79		1	23	9		432	
Junho		83	1	6		2	5	1	50	9	3			3		1		2	6	1	5	1	59		8	213		1			1	326	2	1	21	14		825		
Julho		28				2	5	19	40	5	1	1		1015		2		2	126	1	105		41		25	9	4	4				8		84			13	12		1552
Agosto		93		8	1	1	8	1	509	6	4			3		6	1		4	1		1	129	2	5	137		3					686		1	17	23		1650	
Setembro		44		16		2	13	3	495	12	5			4		1			10		9		101	104	4	66	4	4					508		1	16	15		1437	
Outubro		16		9		5	3	1	276	5	4	4		3					11		1		23		4	30	1	4					335	1		17	13		766	
Novembro		28		6			11	2	383	6	7			1		3		1	9		3		56	2	4	63	2	4			1	670	4		27	10		1303		
Dezembro																																								
<b>Total</b>	<b>1</b>	<b>398</b>	<b>2</b>	<b>85</b>	<b>3</b>	<b>20</b>	<b>91</b>	<b>62</b>	<b>1719</b>	<b>60</b>	<b>29</b>	<b>7</b>	<b>1793</b>	<b>2</b>	<b>18</b>	<b>2</b>	<b>5</b>	<b>320</b>	<b>4</b>	<b>232</b>	<b>4</b>	<b>523</b>	<b>219</b>	<b>87</b>	<b>720</b>	<b>13</b>	<b>23</b>	<b>1</b>	<b>3</b>	<b>9</b>	<b>2</b>	<b>2688</b>	<b>7</b>	<b>8</b>	<b>187</b>	<b>144</b>	<b>8</b>	<b>9499</b>		

Fonte: Assessoria Especial da Presidência.

Notas: Informações prestadas ao STF: 539.

**Total de decisões: 3.008.**

**Total de despachos: 6.491.**

No total estão computadas 1.243 decisões e despachos proferidos no exercício da Presidência:

Ministro Sálvio de Figueiredo: 1.236.

Ministro Nilson Naves: 5.

Ministro João Otávio de Noronha: 2.

**Tabela 5 - Despachos diversos proferidos pelo Ministro Presidente junto à Secretaria Judiciária - 2005**

Despachos Meses	⇒ ⇩	Processos	Petições	Ofícios	Telex	Total
Janeiro		1	30		33	64
Fevereiro		4	74	2	40	120
Março		6	52		14	72
Abril		11	134	1	21	167
Maio		7	227	3	25	262
Junho		11	212		19	242
Julho			14	4	128	146
Agosto		2	399	3	40	444
Setembro		62	163	1	30	256
Outubro			22		34	56
Novembro		5	136		75	216
Dezembro						
<b>Total</b>		<b>109</b>	<b>1463</b>	<b>14</b>	<b>459</b>	<b>2045</b>

Fonte: Gabinete da Secretaria Judiciária.

Nota: No total está incluído 1 despacho proferido pelo Ministro Sálvio de Figueiredo, Vice-Presidente, no exercício da Presidência.

**Tabela 6 - Decisões proferidas em RE, RO e AG/RE pelo Ministro Presidente no período de janeiro a novembro de 2005**

Despachos Feitos	⇒ ↓	RE	RO	AG/RE	Total
AC					
Ag		843	1	308	1152
Ag/RE					
AgRg					
APn		6		2	8
AR		219		152	371
CAt		1			1
CC		33		25	58
EAG		4		1	5
EDcl					
EREsp		111		50	161
ExImp					
ExVerd					
HC		22	161	4	187
HD			2		2
IF					
IJ					
Inq					
MC		21	1	6	28
MS		30	81	18	129
NC					
Pet		16		10	26
Rcl		6		4	10
RE					
REsp		2332	2	893	3227
RHC		31	15	10	56
RMS		119		39	158
RO		4		2	6
Rp					
RvCr					
SD					
SL					
SS					
STA		1			1
Total		3799	263	1524	5586

Fonte: Gabinete da Vice-Presidência.

Nota: No total estão computadas 308 decisões proferidas pelo Ministro Sálvio de Figueiredo (Vice-Presidente).

**Tabela 7 - Decisões proferidas em recursos extraordinários pelo Ministro Presidente no período de janeiro a novembro de 2005**

Órgãos Judicantes ⇒ Classes de Feitos ↓	C. Especial		1ª Seção		1ª Turma		2ª Turma		2ª Seção		3ª Turma		4ª Turma		3ª Seção		5ª Turma		6ª Turma		Total		
	ADM	DEN	ADM	DEN	ADM	DEN	ADM	DEN	ADM	DEN	ADM	DEN	ADM	DEN	ADM	DEN	ADM	DEN	ADM	DEN	ADM	DEN	
Ag					17	166	19	121				137	4	192			2	106	1	78	43	800	
APn		6																				6	
AR				206						2						11						219	
CAt																1						1	
CC			2	1						25						1	4					3	30
EAg				2												1						3	
EDcl	1																					1	
EREsp	1	27	2	53						14						14						3	108
ExImp																							
ExVerd																							
HC											3		2	1			7	1	3	5	15	7	
HD																							
IF																							
MC					1	8		2				5		1		1		1	1	1	2	19	
MS		2	5	10												5	5				3	10	20
NC																							
Pet		6		9												1						16	
Rcl		1		2												1	2					1	5
REsp					162	656	54	568			3	236	3	246			22	214	18	150	262	2070	
RHC												1	1	2			3	20		4	4	27	
RMS					7	11	8	16				1	1	4			17	29	7	18	40	79	
RO						3		1														4	
RP																							
RvCr																							
SS																							
STA	1																					1	
<b>Total</b>	<b>3</b>	<b>42</b>	<b>9</b>	<b>283</b>	<b>187</b>	<b>844</b>	<b>81</b>	<b>708</b>		<b>41</b>	<b>6</b>	<b>380</b>	<b>11</b>	<b>446</b>	<b>8</b>	<b>39</b>	<b>51</b>	<b>371</b>	<b>30</b>	<b>259</b>	<b>386</b>	<b>3413</b>	

Fonte: Gabinete da Vice-Presidência.

Nota: No total estão computadas 279 decisões proferidas pelo Ministro Sálvio de Figueiredo ( Vice-Presidente).

ADM = Admitidos.

DEN = Denegados.

**Tabela 8 - Decisões e despachos proferidos pelo Ministro Vice-Presidente no período de janeiro a novembro de 2005**

Decisões/despachos ⇨	Decisões	Despachos	Subtotal	Decisões em RE, RO e AG/RE	Total
Feitos ↓			( A )	( B )	( A + B )
AC					
Ag		4	4	74	78
AgRg	3	5	8	1	9
APn		2	2	2	4
AR				13	13
CAt					
CC				5	5
CR	259	153	412		412
EAG				2	2
EDcl	1	14	15		15
EREsp	3	2	5	17	22
ExImp					
ExVerd					
HC				23	23
HD					
IF					
IJ					
Inq		1	1		1
MC				2	2
MS	2	1	3	11	14
NC		1	1		1
Pet	3	7	10	2	12
Rcl	1		1		1
RE		7	7		7
REsp		4	4	192	196
RHC				6	6
RMS		2	2	6	8
RO				1	1
Rp					
RvCr					
SD					
SE	148	624	772		772
SL		4	4		4
SS	1		1		1
<b>Total</b>	<b>421</b>	<b>831</b>	<b>1252</b>	<b>357</b>	<b>1609</b>

Fonte: Gabinete da Vice-Presidência.

Nota: No total estão computadas 59 decisões proferidas pelo Ministro Edson Vidigal.

**Tabela 9 - Processos recebidos, autuados e respectiva procedência no período de janeiro a novembro de 2005.**

**Processos Recebidos: 204.150.**

Superior Tribunal de Justiça	6323	Justiça Eleitoral em Goiás	1	Tribunal de Justiça de Rondônia	491
Tribunal Regional Federal da 1ª Região	7528	Justiça Eleitoral no Rio Grande do Sul	1	Tribunal de Justiça de Roraima	195
Tribunal Regional Federal da 2ª Região	4765	Justiça Eleitoral em Mato Grosso	1	Tribunal de Justiça do Rio de Janeiro	13275
Tribunal Regional Federal da 3ª Região	11247	Justiça Eleitoral na Paraíba	18	Tribunal de Alçada de Minas Gerais	3571
Tribunal Regional Federal da 4ª Região	28136	Justiça Eleitoral no Distrito Federal	1	Tribunal de Alçada do Paraná	1822
Tribunal Regional Federal da 5ª Região	5120	Justiça Militar em São Paulo	27	Tribunal de Justiça Militar de Minas Gerais	15
Tribunal Regional Eleitoral do Rio Grande do Sul	2	Justiça Militar no Rio Grande do Sul	21	Tribunal de Justiça Militar de São Paulo	47
Tribunal Regional Eleitoral de Minas Gerais	1	Justiça Militar no Amazonas	1	Primeiro Tribunal de Alçada Civil de São Paulo	5265
Tribunal Regional Eleitoral de São Paulo	3	Justiça Militar na Bahia	1	Segundo Tribunal de Alçada Civil de São Paulo	4578
Tribunal Regional Eleitoral de Sergipe	1	Justiça Militar em Minas Gerais	2	Tribunal de Alçada Criminal do Rio de Janeiro	27
Tribunal Regional Eleitoral no Rio de Janeiro	2	Justiça Militar no Distrito Federal	1	Tribunal de Alçada Criminal de São Paulo	386
Tribunal Regional Eleitoral no Mato Grosso do Sul	1	Justiça Militar no Rio de Janeiro	2	Justiça de 1ª Instância do Rio Grande do Norte	21
Tribunal Regional Eleitoral no Rio Grande do Norte	1	Justiça Militar no Mato Grosso do Sul	1	Justiça de 1ª Instância do Espírito Santo	27
Tribunal Regional Eleitoral no DF	1	Justiça do Trabalho de 1ª Instância no Acre	2	Justiça de 1ª Instância do Piauí	3
Tribunal Regional do Trabalho da 1ª Região (RJ)	5	Justiça do Trabalho de 1ª Instância em Tocantins	13	Justiça de 1ª Instância do Mato Grosso do Sul	26
Tribunal Regional do Trabalho da 2ª Região (SP)	7	Justiça do Trabalho de 1ª Instância no Amazonas	75	Justiça de 1ª Instância do Maranhão	9
Tribunal Regional do Trabalho da 3ª Região (MG)	51	Justiça do Trabalho de 1ª Instância no Maranhão	26	Justiça de 1ª Instância de Sergipe	10
Tribunal Regional do Trabalho da 4ª Região (RS)	163	Justiça do Trabalho de 1ª Instância no Mato Grosso	27	Justiça de 1ª Instância do Rio de Janeiro	244
Tribunal Regional do Trabalho da 5ª Região (BA)	2	Justiça do Trabalho de 1ª Instância em São Paulo	3124	Justiça de 1ª Instância de Goiás	38
Tribunal Regional do Trabalho da 7ª Região (CE)	2	Justiça do Trabalho de 1ª Instância no Rio Grande do Sul	198	Justiça de 1ª Instância do Paraná	78
Tribunal Regional do Trabalho da 8ª Região (PA/AP)	3	Justiça do Trabalho de 1ª Instância no Rio Grande do Norte	13	Justiça de 1ª Instância de Santa Catarina	109
Tribunal Regional do Trabalho da 9ª Região (PR)	9	Justiça do Trabalho de 1ª Instância no Espírito Santo	24	Justiça de 1ª Instância de Minas Gerais	287
Tribunal Regional do Trabalho da 10ª Região (DF)	3	Justiça do Trabalho de 1ª Instância no Rio de Janeiro	78	Justiça de 1ª Instância de São Paulo	1749
Tribunal Regional do Trabalho da 12ª Região (SC)	17	Justiça do Trabalho de 1ª Instância no Goiás	207	Justiça de 1ª Instância do Rio Grande do Sul	186
Tribunal Regional do Trabalho da 13ª Região (PB)	19	Justiça do Trabalho de 1ª Instância em Santa Catarina	121	Justiça de 1ª Instância da Bahia	32
Tribunal Regional do Trabalho da 14ª Região (AC-RO)	1	Justiça do Trabalho de 1ª Instância em Minas Gerais	643	Justiça de 1ª Instância de Pernambuco	14
Tribunal Regional do Trabalho da 15ª Região (SP)	16	Justiça do Trabalho de 1ª Instância no Pará	26	Justiça de 1ª Instância do Distrito Federal	41
Tribunal Regional do Trabalho da 17ª Região (ES)	1	Justiça do Trabalho de 1ª Instância em Sergipe	14	Justiça de 1ª Instância do Ceará	20
Tribunal Regional do Trabalho da 18ª Região (GO)	11	Justiça do Trabalho de 1ª Instância em Pernambuco	15	Justiça de 1ª Instância do Pará	23
Tribunal Regional do Trabalho da 19ª Região (AL)	16	Justiça do Trabalho de 1ª Instância em Rondônia	54	Justiça de 1ª Instância do Amazonas	2
Tribunal Regional do Trabalho da 20ª Região (SE)	1	Justiça do Trabalho de 1ª Instância no Paraná	280	Justiça de 1ª Instância da Paraíba	51
Tribunal Regional do Trabalho da 21ª Região (RN)	1	Justiça do Trabalho de 1ª Instância na Bahia	83	Justiça de 1ª Instância do Mato Grosso	11
Tribunal Regional do Trabalho da 22ª Região (PI)	1	Justiça do Trabalho de 1ª Instância na Paraíba	24	Justiça de 1ª Instância do Amapá	4
Tribunal Regional do Trabalho da 24ª Região (MS)	9	Justiça do Trabalho de 1ª Instância no Mato Grosso do Sul	34	Justiça de 1ª Instância de Alagoas	5
Justiça Federal de 1ª Instância no Distrito Federal	33	Justiça do Trabalho de 1ª Instância no Amapá	4	Justiça de 1ª Instância do Tocantins	8
Justiça Federal de 1ª Instância no Rio Grande do Sul	93	Justiça do Trabalho de 1ª Instância no Distrito Federal	7	Justiça de 1ª Instância de Rondônia	1
Justiça Federal de 1ª Instância no Rio de Janeiro	84	Justiça do Trabalho de 1ª Instância no Ceará	7	Justiça de 1ª Instância de Roraima	5
Justiça Federal de 1ª Instância em Minas Gerais	63	Justiça do Trabalho de 1ª Instância no Piauí	9	Justiça de 1ª Instância do Acre	2
Justiça Federal de 1ª Instância em São Paulo	279	Justiça do Trabalho de 1ª Instância em Alagoas	15	Juizado Especial Criminal	11
Justiça Federal de 1ª Instância em Pernambuco	18	Tribunal de Justiça do Mato Grosso	1319	Juizado Especial Cível	95
Justiça Federal de 1ª Instância na Paraíba	172	Tribunal de Justiça do Tocantins	152	Juizado Especial Federal Cível	92
Justiça Federal de 1ª Instância em Santa Catarina	44	Tribunal de Justiça da Bahia	1314	Juizado Especial Federal Criminal	8
Justiça Federal de 1ª Instância no Paraná	51	Tribunal de Justiça da Paraíba	1217	Turma Recursal Especial Criminal	67
Justiça Federal de 1ª Instância no Goiás	18	Tribunal de Justiça de Goiás	3043	Turma Recursal Especial Cível	52
Justiça Federal de 1ª Instância na Bahia	12	Tribunal de Justiça de Minas Gerais	8196	Turma Recursal Federal Especial Cível	6
Justiça Federal de 1ª Instância em Roraima	19	Tribunal de Justiça de Pernambuco	1236	Turma Recursal Federal Especial Criminal	2
Justiça Federal de 1ª Instância em Alagoas	21	Tribunal de Justiça de Santa Catarina	3118	Turma de Uniformização de Decisões do JEF	1
Justiça Federal de 1ª Instância no Mato Grosso do Sul	24	Tribunal de Justiça de São Paulo	16939	Colégio Recursal dos Juizados Especiais de São Paulo	18
Justiça Federal de 1ª Instância no Espírito Santo	81	Tribunal de Justiça do Rio Grande do Norte	991	Outros	8
Justiça Federal de 1ª Instância em Rondônia	4	Tribunal de Justiça de Sergipe	608		
Justiça Federal de 1ª Instância no Pará	5	Tribunal de Justiça de Alagoas	441		
Justiça Federal de 1ª Instância no Piauí	3	Tribunal de Justiça do Acre	143		
Justiça Federal de 1ª Instância no Ceará	24	Tribunal de Justiça do Amazonas	294		
Justiça Federal de 1ª Instância no Rio Grande do Norte	6	Tribunal de Justiça do Ceará	651		
Justiça Federal de 1ª Instância no Maranhão	18	Tribunal de Justiça do Distrito Federal e Territórios	4070		
Justiça Federal de 1ª Instância no Amapá	2	Tribunal de Justiça do Paraná	3025		
Justiça Federal de 1ª Instância no Amazonas	4	Tribunal de Justiça do Mato Grosso do Sul	2789		
Justiça Federal de 1ª Instância em Sergipe	6	Tribunal de Justiça do Espírito Santo	1050		
Justiça Federal de 1ª Instância no Acre	2	Tribunal de Justiça do Amapá	113		
Justiça Federal de 1ª Instância no Mato Grosso	1	Tribunal de Justiça do Rio Grande do Sul	48895		
Justiça Federal Militar no Rio de Janeiro	2	Tribunal de Justiça do Piauí	330		
Justiça Eleitoral no Ceará	2	Tribunal de Justiça do Maranhão	535		
Justiça Eleitoral na Bahia	1	Tribunal de Justiça do Pará	455		
				<b>TOTAL</b>	<b>203724</b>

**Tabela 10 - Processos distribuídos, atribuídos, redistribuídos, baixados por atribuição e redistribuição - novembro de 2005**

	Relatores	Distribuídos								Total de Distribuídos e Registrados (A)	Atrib (B)	Redist (C)	Baixa P/ Atrib (D)	Baixa P/ Redist (E)	Total Geral (A+B+C-(D+E))
		Corte Especial	Seções	1a.Turma	2a.Turma	3a.Turma	4a.Turma	5a.Turma	6a.Turma						
	Edson Vidigal (1)	161								161					161
	Sálvio de Figueiredo (2)	2								2		1			3
	Fernando Gonçalves (3)	9	29				785			823		10			833
	Subtotal	172	29				785			986		11			997
Seção	Francisco Falcão	10		623						633		7			640
	Francisco Peçanha Martins	8	37		720					765		16			781
	José Delgado	6	56	426						488		7			495
	Eliana Calmon	7	144		543					694	2	13			709
	Luiz Fux	9	54	742						805		7		1	811
	João Otávio de Noronha	1	33			713				747	6	13			766
	Teori Albino Zavascki		49	723						772	1	13		3	783
	Castro Meira		38		737					775	1	9		2	783
	Denise Arruda		55	665						720	1	4			725
	Franciulli Netto (5)														
	Subtotal	41	466	3179	2713					6399	11	89		6	6493
Seção II	Aldir Passarinho Junior						972			972		9			981
	Barros Monteiro	6	38				900			944		9			953
	Humberto Gomes de Barros	3	25			762				790		4			794
	Cesar Asfor Rocha	6	31				963			1000		7			1007
	Ari Pargendler	9	38			947				994	1	9			1004
	Carlos Alberto Menezes Direito	6	68			950				1024		10			1034
	Jorge Scartezini		32				966			998		6		1	1003
	Nancy Andrighi		34			903				937		6			943
	Castro Filho		33			980				1013		5			1018
	Antônio de Pádua Ribeiro (4)														
	Subtotal	30	299		4542	3801				8672	1	65		1	8737
Seção III	Gilson Dipp	15						659		674		2		2	674
	Nilson Naves	8	71						662	741	1	3			745
	Felix Fischer	9	69					655		733	12	5			750
	Hamilton Carvalhido	7	69						664	740		8			748
	Paulo Gallotti	2	69						668	739	1	5			745
	Laurita Vaz	8	70					663		741	3	2			746
	Paulo Medina		70						655	725	1	6			732
	Hélio Quaglia Barbosa		70						665	735		6			741
	Arnaldo Esteves Lima		72					653		725		10			735
	José Arnaldo (6)	3								3					3
	Subtotal	52	560					2630	3314	6556	18	47		2	6616
	Total	295	1354	3179	2713	4542	4586	2630	3314	22613	30	212		9	22846

Fonte: Subsecretaria de Autuação, Classificação e Encaminhamento.

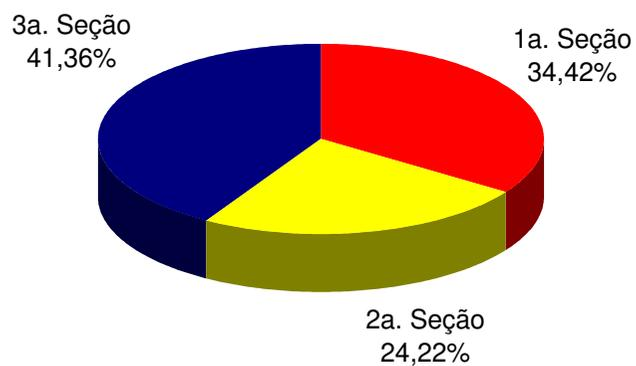
**Nota: Os 161 processos computados para o Ministro Edson Vidigal, na Corte Especial, são referentes a processos registrados (exceto 218 Ag/RE e 1 Ag/RMS) - competência do Ministro Presidente - processados no âmbito do referido Órgão Julgador.**

**No total não estão computadas as 233 baixas por atribuição e redistribuição de processos distribuídos no(s) mês(es) e/ou ano(s) anterior(es) (22.846 - 233 = 22.613 processos distribuídos e registrados) (v. anexo).**

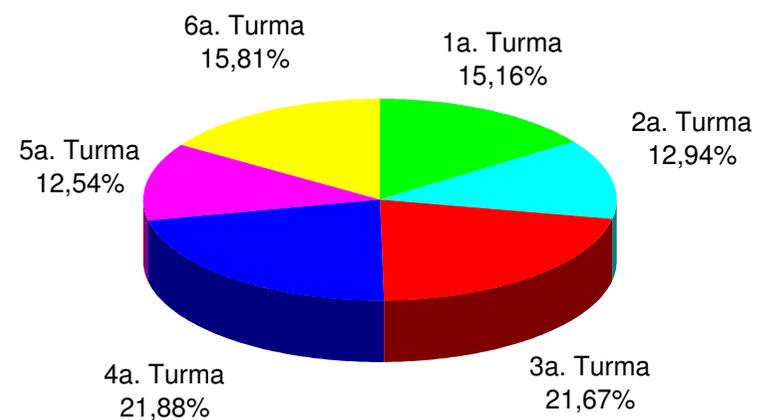
(1) Ministro Presidente. (2) Ministro Vice-Presidente. (3) Ministro Coordenador-Geral a partir de 25/11/2005. (4) Ministro Corregedor do Conselho Nacional de Justiça. (5) Ministro aposentado em 15/11/2005. (6) Ministro Coordenador-Geral até 24/11/2005. Aposentado em 25/11/2005.

<b>Anexo da página 17 - Baixas por atribuição e redistribuição de processos distribuídos no(s) mês(es) e/ou ano(s) anterior(es)</b>				
Baixas Relatores	⇨ ⇩	Baixas por Redistribuição	Baixas por Atribuição	Total
Edson Vidigal			1	1
Antônio de Pádua Ribeiro		14	4	18
Nilson Naves		4		4
Sálvio de Figueiredo				
Barros Monteiro		8		8
Francisco Peçanha Martins		2		2
Humberto Gomes de Barros		16	1	17
Cesar Asfor Rocha		8		8
Ari Pargendler		5		5
José Delgado		4		4
Fernando Gonçalves		8	1	9
Carlos Alberto Menezes Direito		3		3
Felix Fischer		3		3
Aldir Passarinho Junior		5		5
Gilson Dipp		3	12	15
Hamilton Carvalhido		10		10
Jorge Scartezzini		7		7
Eliana Calmon		7		7
Paulo Gallotti		12		12
Francisco Falcão		3	3	6
Nancy Andrighi		8		8
Castro Filho		9		9
Laurita Vaz		8		8
Paulo Medina			1	1
Luiz Fux		9		9
João Otávio de Noronha		2		2
Teori Albino Zavascki		11		11
Castro Meira		4		4
Denise Arruda		6		6
Hélio Quaglia Barbosa		9		9
Arnaldo Esteves Lima		5		5
Ministros Aposentados		10	7	17
<b>Total</b>		<b>203</b>	<b>30</b>	<b>233</b>

**Gráfico 2 - Processos Distribuídos para as Seções  
Novembro de 2005**



**Gráfico 3 - Processos Distribuídos para as Turmas  
Novembro de 2005**



Fonte: Subsecretaria de Autuação, Classificação e Encaminhamento.





**Tabela 12 - Processos distribuídos, atribuídos, redistribuídos, baixados por atribuição e redistribuição - janeiro a novembro de 2005**

	Relatores	Distribuídos								Total de Distribuídos e Registrados (A)	Atrib (B)	Redist (C)	Baixa P/ Atrib (D)	Baixa P/ Redist (E)	Total Geral (A+B+C-(D+E))
		Corte Especial	Seções	1a.Turma	2a.Turma	3a.Turma	4a.Turma	5a.Turma	6a.Turma						
	Edson Vidigal (1)	3150								3150					3150
	Sálvio de Figueiredo (2)	48								48		1			49
	Fernando Gonçalves (3)	66	539				7748			8353	1	73		48	8379
	Subtotal	3264	539				7748			11551	1	74		48	11578
S e ç ã o I	Francisco Falcão	83	251	5682						6016		88	48	104	5952
	Francisco Peçanha Martins	65	435		5185					5685		120		14	5791
	José Delgado	67	441	3614						4122	1	114		25	4212
	Eliana Calmon	70	604		5037					5711	88	89		37	5851
	Luiz Fux	70	436	6185						6691	6	140		21	6816
	João Otávio de Noronha	1	304		6445					6750	12	108		12	6858
	Teori Albino Zavascki		426	6299						6725	11	146		82	6800
	Castro Meira		295		6010					6305	17	88		32	6378
	Denise Arruda		436	4639						5075	103	127		29	5276
	Franciulli Netto (6)	62	203		4493					4758		85	7	20	4816
	Subtotal	418	3831	26419	27170				57838	238	1105	55	376	58750	
S e ç ã o II	Aldir Passarinho Junior		251				7886			8137	1	97		71	8164
	Barros Monteiro	68	503				7522			8093		86		31	8148
	Humberto Gomes de Barros	58	542			6890				7490	4	61	2	57	7496
	Cesar Asfor Rocha	67	522				7832			8421	6	86		57	8456
	Ari Pargendler (4)	63	327			3871				4261	6759	44	1	34	11029
	Carlos Alberto Menezes Direito	70	642			7921				8633		89		46	8676
	Jorge Scartezzini		520				7903			8423	8	71		27	8475
	Nancy Andrighi		518			9557				10075		65		40	10100
	Castro Filho		500			7912				8412	3	77		21	8471
	Antônio de Pádua Ribeiro (5)	25	180			3086				3291		40	1645	19	1667
	Subtotal	351	4505			39237	31143		75236	6781	716	1648	403	80682	
S e ç ã o III	Gilson Dipp	76	215					5284		5575		55	78	33	5519
	Nilson Naves	72	483						5321	5876	16	53		45	5900
	Felix Fischer	72	877					5276		6225	102	61		25	6363
	Hamilton Carvalho	81	465						5271	5817	1	66		24	5860
	Paulo Gallotti	63	462						5304	5829	2	59		30	5860
	Laurita Vaz	32	477					5331		5840	77	45		33	5929
	Paulo Medina		468						5301	5769	3	43		25	5790
	Hélio Quaglia Barbosa		478						5294	5772	16	52		18	5822
	Arnaldo Esteves Lima		500					5316		5816	26	49		13	5878
	José Arnaldo (7)	65	148					2452		2665	1	29		13	2682
	Subtotal	461	4573					23659	26491	55184	244	512	78	259	52921
	Total	4494	13448	26419	27170	39237	38891	23659	26491	199809	7264	2407	1781	1086	206613

Fonte: Subsecretaria de Autuação, Classificação e Encaminhamento.

**Nota: Os 3.150 processos computados para o Ministro Edson Vidigal, na Corte Especial, são referentes a processos registrados (exceto 1.918 AG/RE, 5 AG/RHC, 2 AG/RMS, 103 Prc e 1 Rpv), competência do Ministro Presidente, processados no âmbito do referido Órgão Julgador.**

**No total não estão computadas as 6.804 baixas por atribuição e redistribuição de processos distribuídos no(s) ano(s) anterior(es) (206.613 - 6.804 = 199.809 processos distribuídos e registrados) (v. anexo).**

(1) Ministro Presidente. (2) Ministro Vice-Presidente. (3) Ministro Coordenador-Geral a partir de 25/11/2005. (4) Ministro Coordenador-Geral até 20/6/2005. (5) Ministro Corregedor do Conselho Nacional de Justiça a partir de 14/6/2005. (6) Ministro aposentado em 15/11/2005. (7) Ministro Coordenador-Geral até 24/11/2005. Aposentado em 25/11/2005.

<b>Anexo da página 20 - Baixas por atribuição e redistribuição de processos distribuídos no(s) ano(s) anterior(es)</b>			
Baixas Relatores	⇒ ⇩	Baixas por Atribuição	Total
Edson Vidigal	4	7	11
Antônio de Pádua Ribeiro	38	5180	5218
Nilson Naves	41	1	42
Sálvio de Figueiredo	4	8	12
Barros Monteiro	55		55
Francisco Peçanha Martins	16		16
Humberto Gomes de Barros	87	103	190
Cesar Asfor Rocha	31	1	32
Ari Pargendler	7	4	11
José Delgado	21		21
Fernando Gonçalves	62	3	65
Carlos Alberto Menezes Direito	29	1	30
Felix Fischer	17	2	19
Aldir Passarinho Junior	50		50
Gilson Dipp	13	24	37
Hamilton Carvalhido	18		18
Jorge Scartezzini	24	26	50
Eliana Calmon	50		50
Paulo Gallotti	33	2	35
Francisco Falcão	109	37	146
Nancy Andrighi	41		41
Castro Filho	37	4	41
Laurita Vaz	45	5	50
Paulo Medina	25	25	50
Luiz Fux	60		60
João Otávio de Noronha	35	1	36
Teori Albino Zavascki	74		74
Castro Meira	49		49
Denise Arruda	79	1	80
Hélio Quaglia Barbosa	27	1	28
Arnaldo Esteves Lima	54		54
Ministros Aposentados	86	47	133
<b>Total</b>	<b>1321</b>	<b>5483</b>	<b>6804</b>

Gráfico 4 - Processos Distribuídos para as Seções  
Período: Janeiro a Novembro/2005

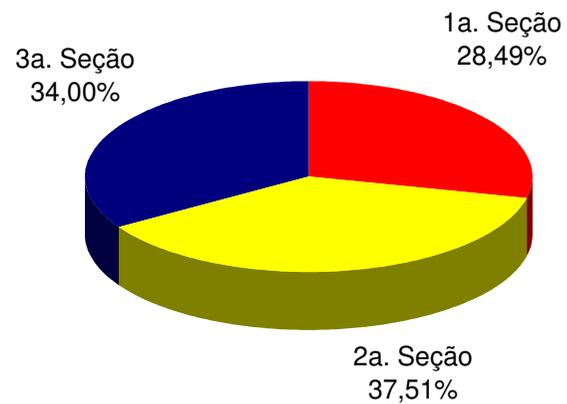
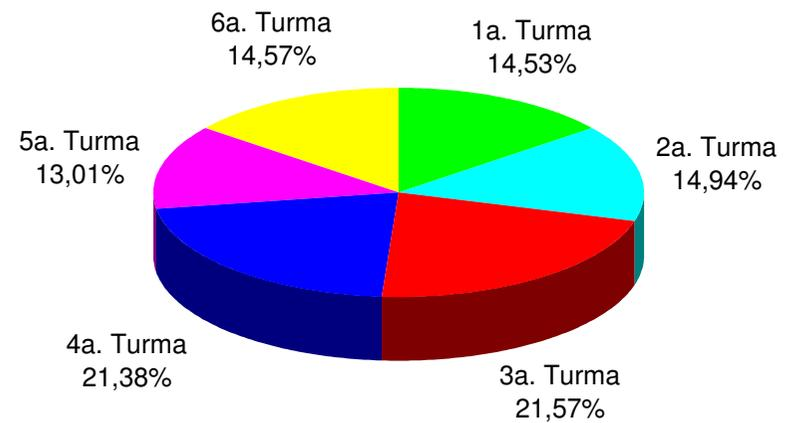


Gráfico 5 - Processos Distribuídos para as Turmas  
Período: Janeiro a Novembro/2005



Fonte: Subsecretaria de Autuação, Classificação e Encaminhamento.

**Tabela 13 - Processos distribuídos, atribuídos, redistribuídos, baixados por atribuição e redistribuição - janeiro a novembro de 2005**

Classes de Feitos Relatores	⇒ ↓	Ag	AIA	APn	AR	Cat	CC	Com	CR	EAg	EAR	Emb Exe	EREsp	Exe	Ex Imp	Ex Susp	Ex Verd	HC	HD	IDC	IF	IJ	Inq	MC	MI	MS	NC	Pet	Rcl	REsp	RHC	RMS	RO	Rp	RvGr	SD	SE	SEC	SL	SLS	SS	STA	Total					
Edson Vidigal (1)									1299					1		1						9			11			2	23	1											1555		1	144	103			3150
Antônio de Pádua Ribeiro (5)		834			1		121						8					5						15	4		6	1	666	6																1667		
Nilson Naves		1780	1	1	15	1	338			3			84			1		1053	1				6	21	71		28	4	2187	166	130			4	1											5900		
Sálvio de Figueiredo (2)			1	1									31													4	7																			49		
Barros Monteiro		4325	1	3	1		466						59					13					4	70	2	11	22	9	3130	12	16																8148	
Francisco Peçanha Martins		2194	2	3	17	3	164			7			249					4	2				2	61	2	33	28	7	2958	3	40	1	3													5791		
Humberto Gomes de Barros		3765	2		6	1	493				1		52			1		36				2	1	1	61		8	21	11	3002	9	16														7496		
Cesar Asfor Rocha		4169	1	1	4		463		1	4			65			1		11					1	4	71		14	24	12	3582	4	14															8456	
Ari Pargendler (4)		5097		2	12		386			3			73					20				1		1	181		4	25	20	5132	2	62	1														11029	
José Delgado		1520			8	2	130			5			326					3						41		32	30	11	2061		31			2													4212	
Fernando Gonçalves (3)		4168	1	2	4		485			1			61	2				18			1		1	78		10	21	5	3496	5	13			1												8379		
Carlos Alberto Menezes Direito		4304	1	1	2		613			1			45			1		17					1	78	1	13	34	4	3532	7	12			2													8676	
Felix Fischer		1618		1	24		820	1	1			1	57				1	1118				1	1	33		84	35	21	2278	144	107			1	5	3											6363	
Aldir Passarinho Junior		4219			3		223						12					24								4	12	7	3578	6	21																	8164
Gilson Dipp		1732	1	3	3		70					7	36	25		8	1	1132					3	37		19	21	1	2135	155	116			2	3	3											5519	
Hamilton Carvalho		1675	1	3	13		313			3		1	80				1	1073	1				1	36	1	81	19	14	2255	172	99			2	5	4												5860
Jorge Scartezzini		4264			2		462			1			42			1		18						64		5	14	4	3579	8	11																8475	
Eliana Calmon		1655		2	9	1	400			3			220					2	2			2	4	37		63	30	30	3342		40			1													5851	
Paulo Gallotti		1817		1	14	1	329			1		1	61					1060				1		4	38	75	1	27	9	2128	159	120			1	6	1										5860	
Francisco Falcão		1897	3	2	1		67			1		3	97	10				2					2	56	10		21	4	3732		34			1													5952	
Nancy Andrighi		3105			3		474			1			17					17						56		13	4	7	6389	5	9																10100	
Castro Filho		4481			4		463						16					22						81		7	14	10	3345	9	19																	8471
Laurita Vaz		1713		9	11	3	346	1		2			73					1086				1	2	25		73	39	21	2229	155	124			3	6	4												5929
Paulo Medina		1808			13	1	321			2			36					1035	1					30		67	20	11	2148	171	121																	5790
Luiz Fux		2488	2	2	10	1	149		1	3			303	2				5	2			1	1	58		32	1	34	9	3651	3	47	1	4														6816
João Otávio de Noronha		2497		4	10	2	126			5			138					5	1					53		27	2	22	4	3913	2	46			1													6858
Teori Albino Zavascki		2501			6		145			3	1		265					7	1					65		31	15	12	3703		45																	6800
Castro Meira		2468			12		121						125					1	1					61		29	19	4	3490	1	45	1																6378
Denise Arruda		2079			5	2	146			4	1		283					5						45		17	16	8	2619	2	44																	5276
Hélio Quaglia Barbosa		1817			13	3	322	1		1		2	41			4		1030	1					26		77	16	9	2172	172	110																5822	
Arnaldo Esteves Lima		1726			9	1	375	1		1			28					1020		1				38		70	25	7	2285	157	123																5878	
Franciulli Netto (6)		1909	1	2	13	1	72			6			124					3					1	32	1	15	21	7	2567	1	31			2														4816
José Arnaldo (7)		732	1	3	3	1	71						28			25		453				1		4	13		35	22	3	1135	73	61			2	6	5											2682
<b>Total</b>		<b>80357</b>	<b>19</b>	<b>46</b>	<b>251</b>	<b>24</b>	<b>9474</b>	<b>4</b>	<b>1302</b>	<b>61</b>	<b>3</b>	<b>15</b>	<b>3135</b>	<b>40</b>		<b>43</b>	<b>3</b>	<b>10298</b>	<b>13</b>	<b>1</b>	<b>16</b>	<b>6</b>	<b>43</b>	<b>1627</b>	<b>7</b>	<b>1038</b>	<b>4</b>	<b>694</b>	<b>309</b>	<b>92420</b>	<b>1609</b>	<b>1707</b>	<b>4</b>	<b>28</b>	<b>56</b>	<b>50</b>	<b>1555</b>	<b>103</b>	<b>1</b>	<b>144</b>	<b>103</b>				<b>206613</b>			

Fonte: Subsecretaria de Atuação, Classificação e Encaminhamento.

**Nota: Os 3.150 processos computados para o Ministro Edson Vidigal são referentes a processos registrados (exceto 1.918 AG/RE, 5 AG/RHC, 2 AG/RMS, 103 Prc e 1 Rpv) - competência do Ministro Presidente - processados no âmbito da Corte Especial.**

**No total não estão computadas as 6.804 baixas por atribuição e redistribuição de processos distribuídos no(s) ano(s) anterior(es) (206.613 - 6.804 = 199.809 processos distribuídos e registrados) (v. anexo).**

1) Ministro Presidente. (2) Ministro Vice-Presidente. (3) Ministro Coordenador-Geral a partir de 25/11/2005. (4) Ministro Coordenador-Geral até 20/6/2005. (5) Ministro Corregedor do Conselho Nacional de Justiça. (6) Ministro aposentado em 15/11/2005. (7) Ministro Coordenador-Geral até 24/11/2005. Aposentado em 25/11/2005.

**Tabela 14 - Processos julgados (Corte Especial, Seções e Turmas) e decididos monocraticamente no mês de novembro de 2005**

	Relatores	Julgados em Sessão						Decididos Monocraticamente (7)	Subtotal	Liminares	Embargos Admitidos	Total		
		Corte Especial	Seções	1a.Turma	2a.Turma	3a.Turma	4a.Turma						5a.Turma	6a.Turma
	Edson Vidigal (1)							292	292			292		
	Sálvio de Figueiredo (2)							867	1013	2	1	1016		
	Fernando Gonçalves (3)		10				136							
	Subtotal		10				136							
Seção I	Francisco Falcão			115				615	730	2	3	735		
	Francisco Peçanha Martins		19		476			381	876	4		880		
	José Delgado		51	125				279	455	5	20	480		
	Eliana Calmon		103		105			338	546	8	54	608		
	Luiz Fux		17	107				671	795	4	19	818		
	João Otávio de Noronha		31		282			321	634	5	3	642		
	Teori Albino Zavascki		43	276				350	669	2	22	693		
	Castro Meira		17		276			589	882	4	4	890		
	Denise Arruda		48	77				432	557	2	8	567		
	Franciulli Netto (5)		1		1				2			2		
	Subtotal		330	700	1140			3976	6146	36	133	6315		
Seção II	Aldir Passarinho Junior		2				95	860	957	5		962		
	Barros Monteiro		7				113	851	971	1	1	973		
	Humberto Gomes de Barros		5			180		1090	1275	8	5	1288		
	Cesar Asfor Rocha		1				66	1064	1131	5	6	1142		
	Ari Pargendler		10			107		517	634	4	1	639		
	Carlos Alberto Menezes Direito		6			92		887	985	2	1	988		
	Jorge Scartezzini		7				106	1332	1445	6		1451		
	Nancy Andrighi		7			278		957	1242	4		1246		
	Castro Filho		4			48		1025	1077	6		1083		
	Antônio de Pádua Ribeiro (4)													
	Subtotal		49			705	380	8583	9717	41	14	9772		
Seção III	Gilson Dipp						106	409	515	106	1	622		
	Nilson Naves	1	2					504	607	61	2	670		
	Felix Fischer		1					535	722	99	8	829		
	Hamilton Carvalhido							511	693	113	3	809		
	Paulo Gallotti		9					648	710	107	5	822		
	Laurita Vaz		9				105	448	562	119	2	683		
	Paulo Medina		20					583	651	114	8	773		
	Hélio Quaglia Barbosa		3					746	924	113	5	1042		
	Arnaldo Esteves Lima		21				127	691	839	66	2	907		
	José Arnaldo (6)	18	10				172	169	369		1	370		
	Subtotal	19	75				696	5244	6592	898	37	7527		
	Total	19	464	700	1140	705	516	696	558	5244	6592	898	37	7527
	Total	19	464	700	1140	705	516	696	558	18962	23760	977	185	24922

Fontes: Coordenadorias: Corte Especial, Seções e Turmas; Gabinetes de Ministros.

Notas: Nos processos do Ministro Presidente estão incluídos os feitos de sua competência e as decisões decorrentes do disposto no art. 21, inciso XIII, letra "c" do RISTJ.

(1) Ministro Presidente. (2) Ministro Vice-Presidente. (3) Ministro Coordenador-Geral a partir de 25/11/2005. (4) Ministro Corregedor do Conselho Nacional de Justiça. (5) Ministro aposentado em 15/11/2005.

(6) Ministro Coordenador-Geral até 24/11/2005. Aposentado em 25/11/2005. (7) Decisões terminativas: art. 34, incisos VII, IX, XI, XVI, XVII, XVIII do RISTJ; art. 38 da Lei nº 8.038/90.

Gráfico 6 - Processos Julgados nas Seções  
Novembro de 2005

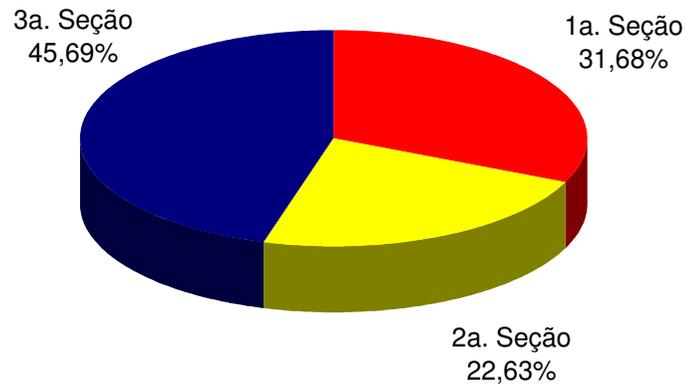
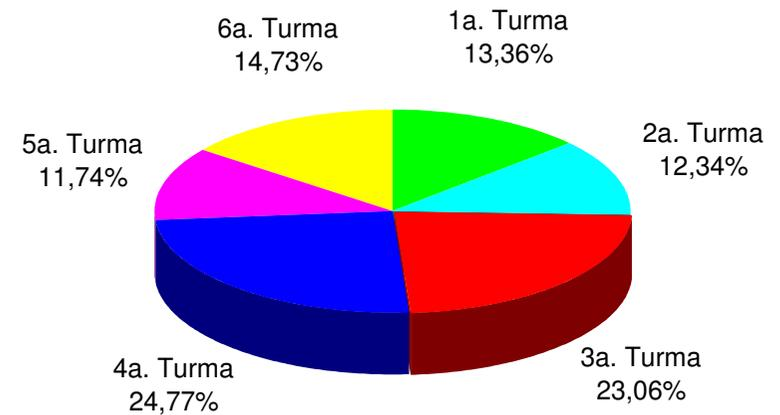


Gráfico 7 - Processos Julgados nas Turmas  
Novembro de 2005



Fontes: Coordenadorias das Seções e Turmas; Gabinetes de Ministros.

**Superior Tribunal de Justiça**  
**Assessoria de Planejamento, Organização e Estatística - Núcleo de Estatística**

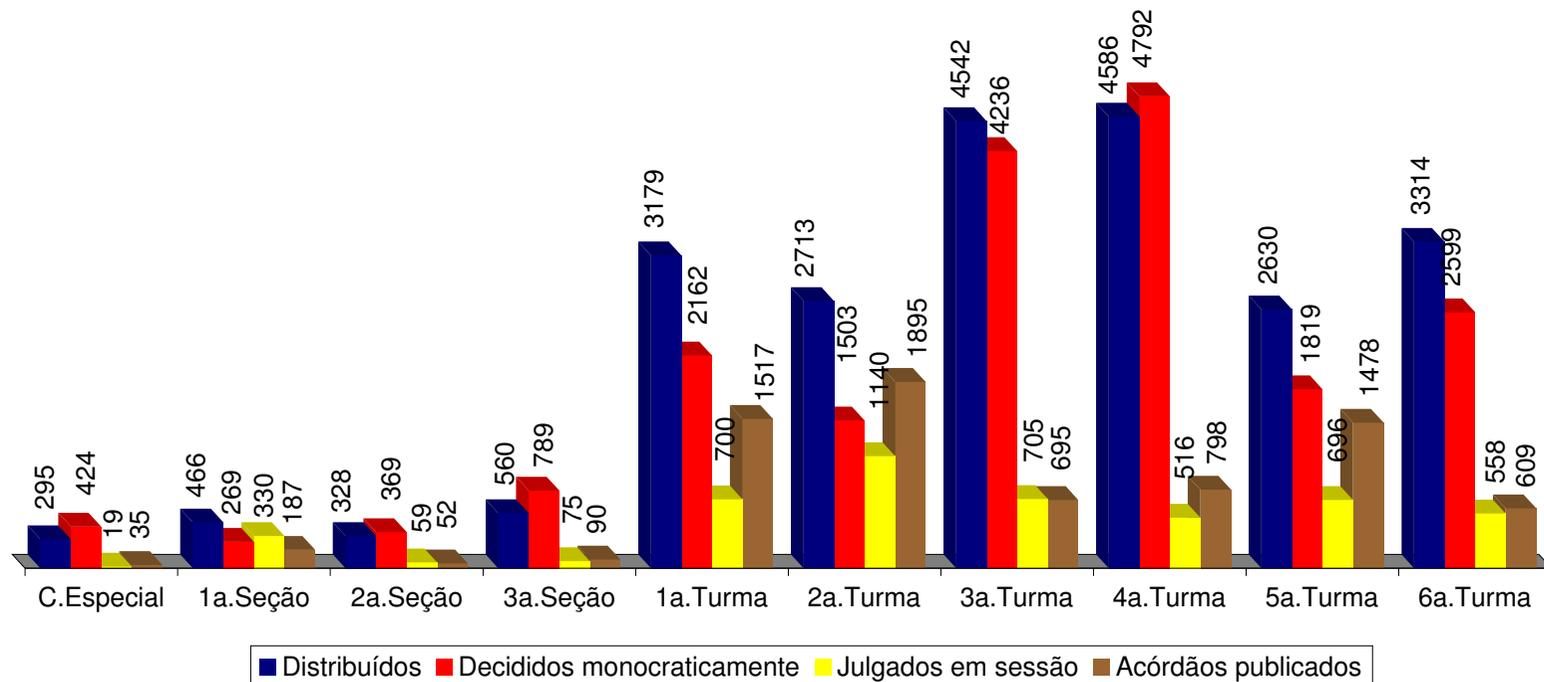
**Tabela 15 - Processos julgados (Corte Especial, Seções e Turmas) e decididos monocraticamente (7) no mês de novembro de 2005**

Classes de Feitos Relatores	⇒	Ag	AgRg	AIA	APn	AR	CAT	CC	Com	CR	EAg	EAR	EDcl	EREsp	Ex Imp	Ex Susp	Ex Verd	HC	HD	IDC	IF	IJ	Inq	MC	MI	MS	NC	Pet	Prc	Rcl	REsp	RHC	RMS	RO	Rp	RvCr	SD	SE	SEC	SL	SLS	SS	STA	Subtotal	Liminares	Embargos Admitidos	Total				
Edson Vidigal (1)	↓		4							143			5											2						1													292			292					
Antônio de Pádua Ribeiro (4)																																																			
Nilson Naves		136	48			1	1	45			1		15	5				98						1	1		6			237	11													607	61	2	670				
Sálvio de Figueiredo (2)																																																			
Barros Monteiro		423	99		1			33					40	4										6		2	3		1	358		1													971	1	1	973			
Francisco Peçanha Martins		346	93			1		1			1		92	3									2	9	1	1	1		1	323				1											876	4		880			
Humberto Gomes de Barros		594	184		1	2		52					83	8				6						3						336		1													1275	8	5	1288			
Cesar Asfor Rocha		548	54					17					27	11				1					1	3		1	6			462															1131	5	6	1142			
Ari Pargendler		245	92					21					49	5				4						8			2			208																634	4	1	639		
José Delgado		123	49		1	1		7			1		25	44									2	2		3	4		3	188		1													455	5	20	480			
Fernando Gonçalves (3)		490	109			1		52					37	9				2					2	2		2	3			306															1013	2	1	1016			
Carlos Alberto Menezes Direito		467	60			1		73			1		21	8		1	1	3					10	1		9			328	1																985	2	1	988		
Felix Fischer		213	46			1		132					38	2				87						5	2		6	3	176	6	5															722	99	8	829		
Aldir Passarinho Junior		493	73										17											3			2			368		1														957	5		962		
Gilson Dipp		178	32	1									14	3				53						3					203	11	16															515	106	1	622		
Hamilton Carvalhido		178	86					46			2		19	9				130							2	4		1	195	20																693	113	3	809		
Jorge Scartezzini		758	67					31					65	4				3					10	1		4			502																	1445	6		1451		
Eliana Calmon		69	49					99			1		35	28									1	12		4		8	237		2															546	8	54	608		
Paulo Gallotti		181	35			6		116					11	10				57						3	1	3			274	7	4															710	107	5	822		
Francisco Falcão		209	97								1		58	9										6	2	1	4			340		2														730	2	3	735		
Nancy Andrighi		303	235					37					81											2	2					580		2														1242	4		1246		
Castro Filho		597	29					26					39	3				1					5						375		2																1077	6		1083	
Laurita Vaz		149	9			2	1	97			1		9	7				59					1	1	3	3	2	207	3	8																562	119	2	683		
Paulo Medina		183	27					69					32	5				59	1				1	16	3	1	249	2	1																	651	114	8	773		
Luiz Fux		363	69	2		1		10			2		44	67									6	3	5				222																	795	4	19	818		
João Otávio de Noronha		262	43		1						2		99	32					1					11	3				177	3																634	5	3	642		
Teori Albino Zavascki		262	70					8			1		73	31				1	1					7	2		5	2	206																	669	2	22	693		
Castro Meira		286	81					11					88	13									23	4					367		8	1														882	4	4	890		
Denise Arruda		160	81										25	37										8	2	3	1	240																		557	2	8	567		
Hélio Quaglia Barbosa		187	122				2	51					17	3				99					1	1		4			371	20	44															924	113	5	1042		
Arnaldo Esteves Lima		284	71					166					32	7				43						7	12	14		1	180	8	13															839	66	2	907		
Franciulli Netto (5)														1															1																		2			2	
José Arnaldo (6)			88		2			3			1		46	3				15							1	2			199	3	5																	369		1	370
Total		8687	2202	3	6	17	4	1203		143	15		1236	371		1	1	721	3		1		5	149	1	80	1	106	25	8415	95	116	1	1	10	2	110	2			20	7	23760	977	185	24922					

Fontes: Coordenadorias: Corte Especial, Seções e Turmas; Gabinetes de Ministros.

(1) Ministro Presidente. (2) Ministro Vice-Presidente. (3) Ministro Coordenador-Geral a partir de 25/11/2005. (4) Ministro Corregedor do Conselho Nacional de Justiça. (5) Ministro aposentado em 15/11/2005. (6) Ministro Coordenador-Geral até 24/11/2005. Aposentado em 25/11/2005. (7) Decisões terminativas: art. 34, incisos VII, IX, XI, XVI, XVII, XVIII do RISTJ; art. 38 da Lei nº 8.038/90.

Gráfico 8 - Processos distribuídos, julgados e acórdãos publicados na Corte Especial, Seções e Turmas - Novembro de 2005

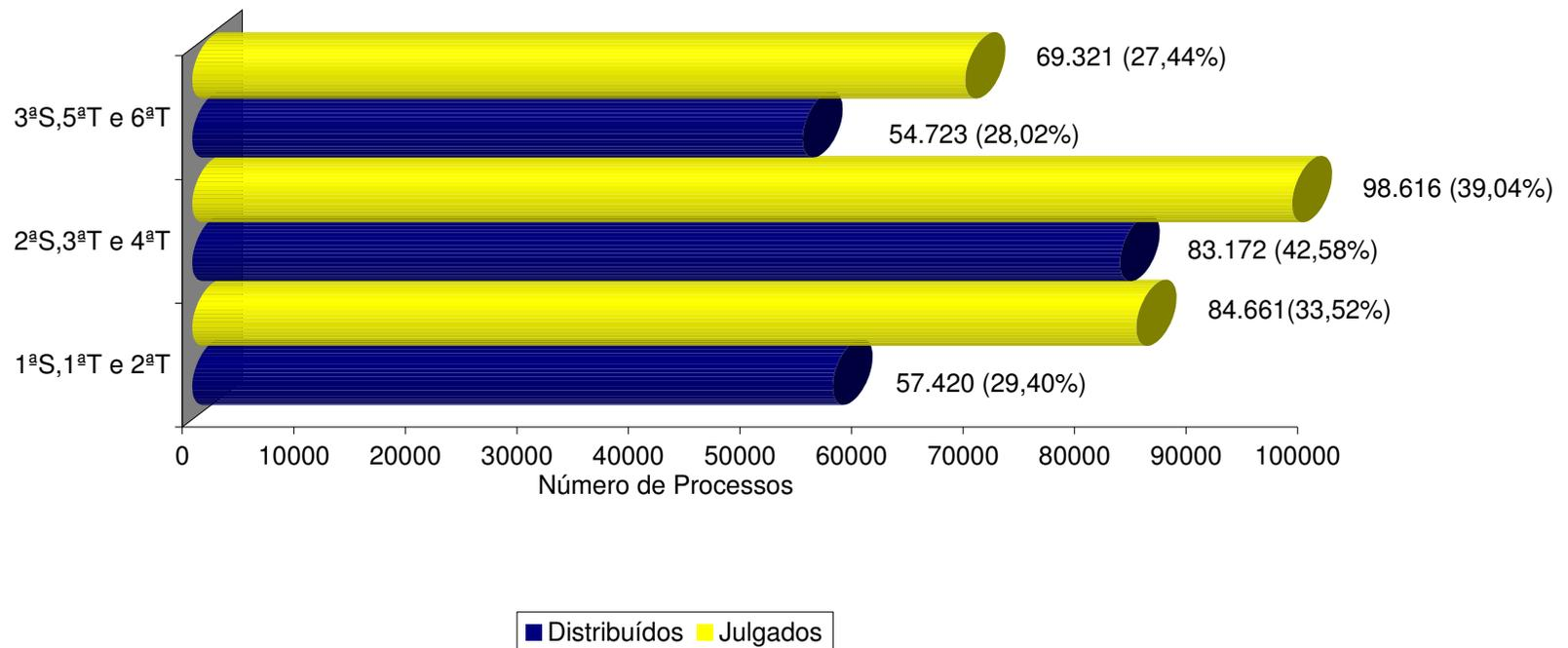


Fontes: Coordenadorias: Serviço Processual, Corte Especial, Seções e Turmas; Gabinetes de Ministros.

Notas: Nos processos julgados estão incluídos 2.202 Agravos Regimentais e 1.236 Embargos de Declaração, totalizando 3.438 feitos.

Nos processos da Corte Especial estão incluídos, respectivamente, como distribuídos e decididos monocraticamente, 161 e 287 feitos referentes a processos registrados (exceto os AG/RE, AG/RHC, Prc e RPV) - competência do Ministro Presidente - processados no âmbito do referido Órgão Julgador.

Gráfico 9 - Processos distribuídos e julgados nas Seções e respectivas Turmas  
Ano: 2005



Fontes: Subsecretaria de Autuação, Classificação e Encaminhamento; Coordenadorias: Seções e Turmas; Gabinetes de Ministros.

Notas : Nos processos julgados estão incluídos 30.574 Agravos Regimentais e 14.885 Embargos de Declaração, totalizando 45.459 feitos.

Computados processos distribuídos no(s) mês(es) e/ou ano(s) anterior(es).

Estão incluídos os processos decididos monocraticamente.

**Tabela 16 - Processos julgados (Corte Especial, Seções e Turmas) e decididos monocraticamente no período de janeiro a novembro de 2005**

	Relatores	Julgados em Sessão						Decididos Monocraticamente (12)	Subtotal	Liminares	Embargos Admitidos	Total		
		Corte Especial	Seções	1a.Turma	2a.Turma	3a.Turma	4a.Turma						5a.Turma	6a.Turma
	Edson Vidigal (1)	80						1495	1575	591		2166		
	Sálvio de Figueiredo (2)	2					1	617	620	761	2	1383		
	Fernando Gonçalves (3)	19	93					8809	10447	33	13	10493		
	Subtotal	101	93				1	10921	12642	1385	15	14042		
Seção I	Francisco Falcão	4	39	2352				7960	10355	33	50	10438		
	Francisco Peçanha Martins	17	337		5486			2715	8555	22	59	8636		
	José Delgado	28	302	2558				3794	6682	32	135	6849		
	Eliana Calmon	23	142		3051			5502	8718	25	101	8844		
	Luiz Fux	10	173	2022				5503	7708	39	98	7845		
	João Otávio de Noronha		217		3593			4375	8185	32	18	8235		
	Teori Albino Zavascki		234	4677				4956	9867	21	126	10014		
	Castro Meira		222		4984			4882	10088	29	35	10152		
	Denise Arruda		160	1637				5971	7768	21	89	7878		
	Franciulli Netto (7)	10	68		1948			5037	7063	18	70	7151		
	Subtotal	92	1894	13246	19062			50695	84989	272	781	86042		
Seção II	Aldir Passarinho Junior		38				1458	8326	9822	29	2	9853		
	Barros Monteiro	11	38				1131	8224	9404	17	6	9427		
	Humberto Gomes de Barros	15	31			1571		10522	12139	50	36	12225		
	Cesar Asfor Rocha	20	34				1224	8979	10257	44	15	10316		
	Ari Pargendler (4)	45	58			427		2209	2739	29	13	2781		
	Carlos Alberto Menezes Direito	43	18			1167		8388	9616	29	5	9650		
	Jorge Scartezzini (6)		30				981	6858	7870	41	4	7915		
	Nancy Andrighi	1	43			1646		11271	12961	41	2	13004		
	Castro Filho		45			698		9185	9928	41	1	9970		
	Antônio de Pádua Ribeiro (5)	13	21			612		3288	3934	39	6	3979		
	Ruy Rosado de Aguiar (11)		2				1		3			3		
	Subtotal	148	358			6121	4795	1	77250	88673	360	90	89123	
Seção III	Gilson Dipp	14	79					2244	4206	6543	671	9	7223	
	Nilson Naves	14	19						5429	6424	501	16	6941	
	Felix Fischer	14	7					2251	5027	7299	762	20	8081	
	Hamilton Carvalhido	22	53						5346	7357	621	28	8006	
	Paulo Gallotti	11	51						5209	6278	627	34	6939	
	Laurita Vaz	2	55					2319	4574	6950	763	11	7724	
	Paulo Medina		110						4634	6210	580	11	6801	
	Hélio Quaglia Barbosa		63					1511	6301	7875	703	22	8600	
	Arnaldo Esteves Lima		127					2066	6269	8462	526	11	8999	
		José Arnaldo (8)	44	163					3241	2750	6198	266	21	6485
	Vicente Leal (9)								2			2		
	Fontes de Alencar (10)								1			1		
	Subtotal	121	727					12121	6885	49745	6020	183	75802	
	Total	462	3072	13246	19062	6121	6321	12122	6886	188611	255903	8037	1069	265009

Fontes: Coordenadorias: Corte Especial, Seções e Turmas; Gabinetes de Ministros.

Notas: Nos processos do Ministro Presidente estão incluídos os feitos de sua competência e as decisões decorrentes do disposto no art. 21, inciso XIII, letra "c" do RISTJ.

Os processos computados para os Ministros Fontes de Alencar, Ruy Rosado de Aguiar e Vicente Leal são decorrentes de votos proferidos antes de suas aposentadorias.

No total estão computadas 925 decisões proferidas no exercício da Presidência:

Ministro Sálvio de Figueiredo: 920

Ministro Nilson Naves: 3

Ministro João Otávio de Noronha: 2

(1) Ministro Presidente. (2) Ministro Vice-Presidente. (3) Ministro Coordenador-Geral a partir de 25/11/2005. Ministro transferido da 3ª para a 2ª Seção em 27/2/2003. (4) Ministro Coordenador-Geral até 20/6/2005. (5) Ministro Corregedor do Conselho Nacional de Justiça a partir de 14/6/2005. (6) Ministro transferido da 3ª para a 2ª Seção em 14/6/2004. (7) Ministro aposentado em 15/11/2005. (8) Ministro Coordenador-Geral até 24/11/2005. Aposentado em 25/11/2005. (9) Ministro aposentado em 25/3/2004. (10) Ministro aposentado em 5/12/2003. (11) Ministro aposentado em 11/8/2003. (12) Decisões terminativas: art. 34, incisos VII, IX, XI, XVI, XVII, XVIII do RISTJ; art. 38 da Lei nº 8.038/90.

Gráfico 10 - Processos Julgados nas Seções  
Período: Janeiro a Novembro/2005

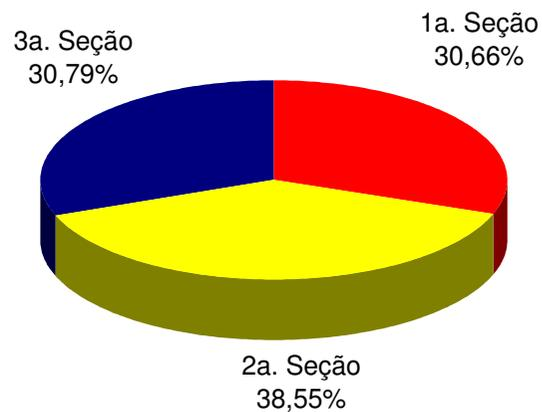
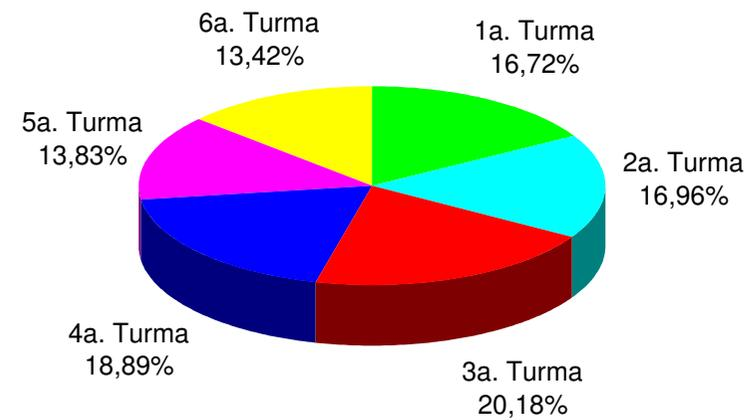


Gráfico 11 - Processos Julgados nas Turmas  
Período: Janeiro a Novembro/2005



Fontes: Coordenadorias das Seções e Turmas; Gabinetes de Ministros.

Nota : Estão incluídos os processos decididos monocraticamente.



**Tabela 18 - Decisões monocráticas terminativas (8) por órgãos judicantes no período de janeiro a novembro de 2005**

	Relatores	Gabinete	Órgãos Judicantes						Subtotal	Liminares	Embargos Admitidos	Total		
			C. Especial	Seções	1a.Turma	2a.Turma	3a.Turma	4a.Turma					5a.Turma	6a.Turma
	Edson Vidigal (1)		1269	35	19	14	13	11	64	70	1495	591		2086
	Sálvio de Figueiredo (2)	19	454	31	15	8	12	11	27	40	617	761	2	1380
	Fernando Gonçalves (3)		57	466				8286			8809	33	13	8855
	Subtotal	19	1780	532	34	22	25	8308	91	110	10921	1385	15	12321
Seção I	Francisco Falcão		100	244	7616						7960	33	50	8043
	Francisco Peçanha Martins		24	127		2564					2715	22	59	2796
	José Delgado		40	232	3522						3794	32	135	3961
	Eliana Calmon		59	135		5308					5502	25	101	5628
	Luiz Fux		53	192	5258						5503	39	98	5640
	João Otávio de Noronha		1	193		4181					4375	32	18	4425
	Teori Albino Zavascki			318	4638						4956	21	126	5103
	Castro Meira			240		4642					4882	29	35	4946
	Denise Arruda			376	5595						5971	21	89	6081
	Franciulli Netto (6)		45	285		4707					5037	18	70	5125
	Subtotal		322	2342	26629	21402					50695	272	781	51748
Seção II	Aldir Passarinho Junior			272				8054			8326	29	2	8357
	Barros Monteiro		72	502				7650			8224	17	6	8247
	Humberto Gomes de Barros		57	551			9914				10522	50	36	10608
	Cesar Asfor Rocha		64	489				8426			8979	44	15	9038
	Ari Pargendler (4)		56	348			1805				2209	29	13	2251
	Carlos Alberto Menezes Direito		68	579			7741				8388	29	5	8422
	Jorge Scartezzini			523				6335			6858	41	4	6903
	Nancy Andrighi			525			10746				11271	41	2	11314
	Castro Filho			470				8715			9185	41	1	9227
	Antônio de Pádua Ribeiro (5)		24	172				3092			3288	39	6	3333
	Subtotal		341	4431			42013	30465			77250	360	90	77700
Seção III	Gilson Dipp		59	133					4014		4206	671	9	4886
	Nilson Naves		66	388						4975	5429	501	16	5946
	Felix Fischer		71	754						4202	5027	762	20	5809
	Hamilton Carvalhido		63	406							5346	621	28	5995
	Paulo Gallotti		59	347						4803	5209	627	34	5870
	Laurita Vaz		13	347					4214		4574	763	11	5348
	Paulo Medina			222						4412	4634	580	11	5225
	Hélio Quaglia Barbosa			333						5968	6301	703	22	7026
	Arnaldo Esteves Lima			463						5806	6269	526	11	6806
	José Arnaldo (7)		50	143						2557	2750	266	21	3037
	Subtotal		381	3536					20793	25035	49745	6020	183	55948
	Total	19	2824	10841	26663	21424	42038	38773	20884	25145	188611	8037	1069	197717

Fontes: Gabinetes de Ministros.

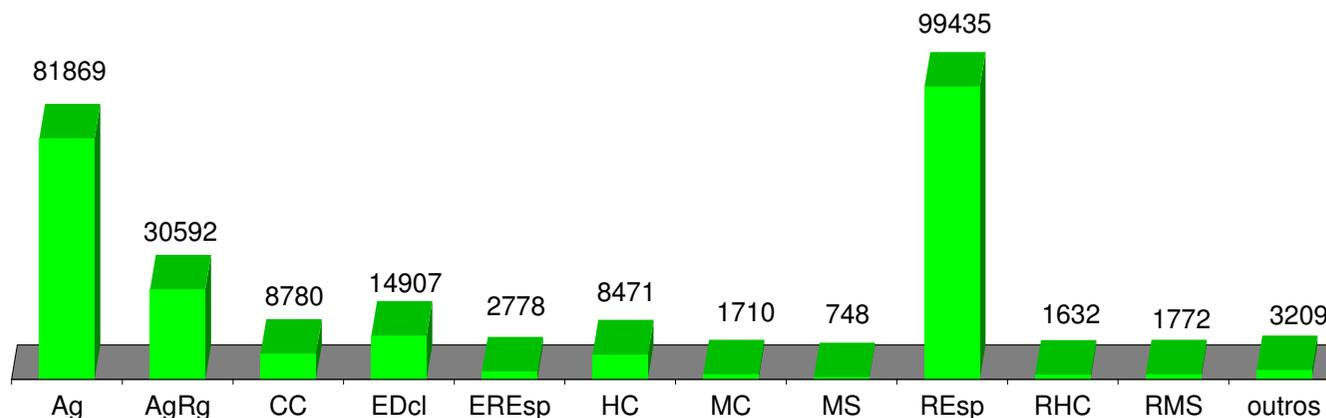
Notas: Nos processos do Ministro Presidente estão incluídos os feitos de sua competência e as decisões decorrentes do disposto no art. 21, inciso XIII, letra "c" do RISTJ.

**1.264 dos 1.269 feitos computados para o Ministro Edson Vidigal, na Corte Especial, e 424 dos 454 decididos pelo Ministro Sálvio de Figueiredo são referentes a processos registrados (exceto Ag/RE, Prc e RPV) competência do Ministro Presidente - processados no âmbito do referido Órgão Julgador.**

(1) Ministro Presidente. (2) Ministro Vice-Presidente. (3) Ministro Coordenador-Geral a partir de 25/11/2005. (4) Ministro Coordenador-Geral até 20/6/2005. (5) Ministro Corregedor do Conselho Nacional de Justiça a partir de 14/6/2005. (6) Ministro aposentado em 15/11/2005. (7) Ministro Coordenador-Geral até 24/11/2005. Aposentado em 25/11/2005. (8) Decisões terminativas: art. 34, incisos VII, IX, XI, XVI, XVII, XVIII do RISTJ; art. 38 da Lei nº 8.038/90.



Gráfico 12 - Processos julgados por classes no período de janeiro a novembro de 2005

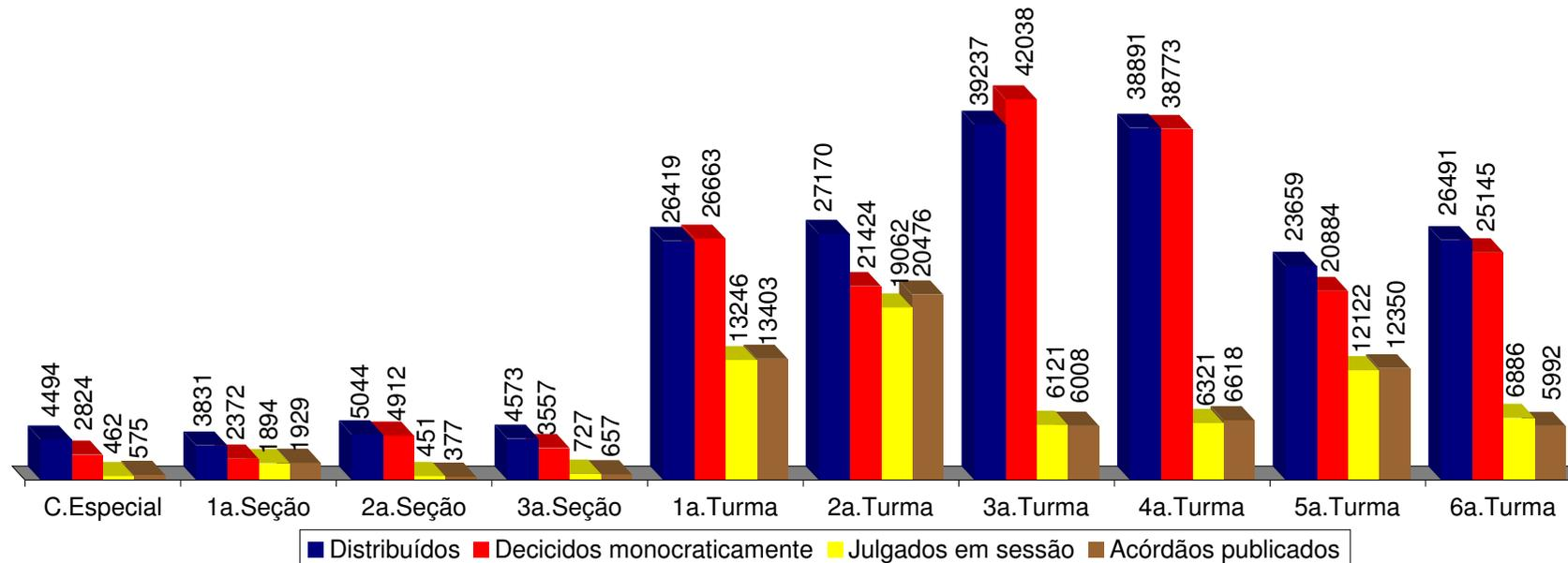


OUTROS							
AIA	18	EAR	1	IJ	5	RO	5
APn	65	ExSusp	42	Inq	30	RP	30
AR	219	ExVerd	6	MI	6	RvCr	55
CAt	22	HD	14	NC	13	SD	27
CR	807	IDC	1	Pet	723	SE	540
EAg	66	IF	11	Rcl	235	SEC	23
						SL	5
						SLS	136
						SS	100
						STA	4

Fontes: Coordenadorias: Corte Especial, Seções e Turmas; Gabinetes de Ministros.

Nota : No gráfico acima estão incluídos os 67.292 processos julgados em sessão e os 188.611 decididos monocraticamente, totalizando 255.903 feitos.

**Gráfico 13 - Processos distribuídos, julgados e acórdãos publicados na Corte Especial, Seções e Turmas no período de janeiro a novembro de 2005.**



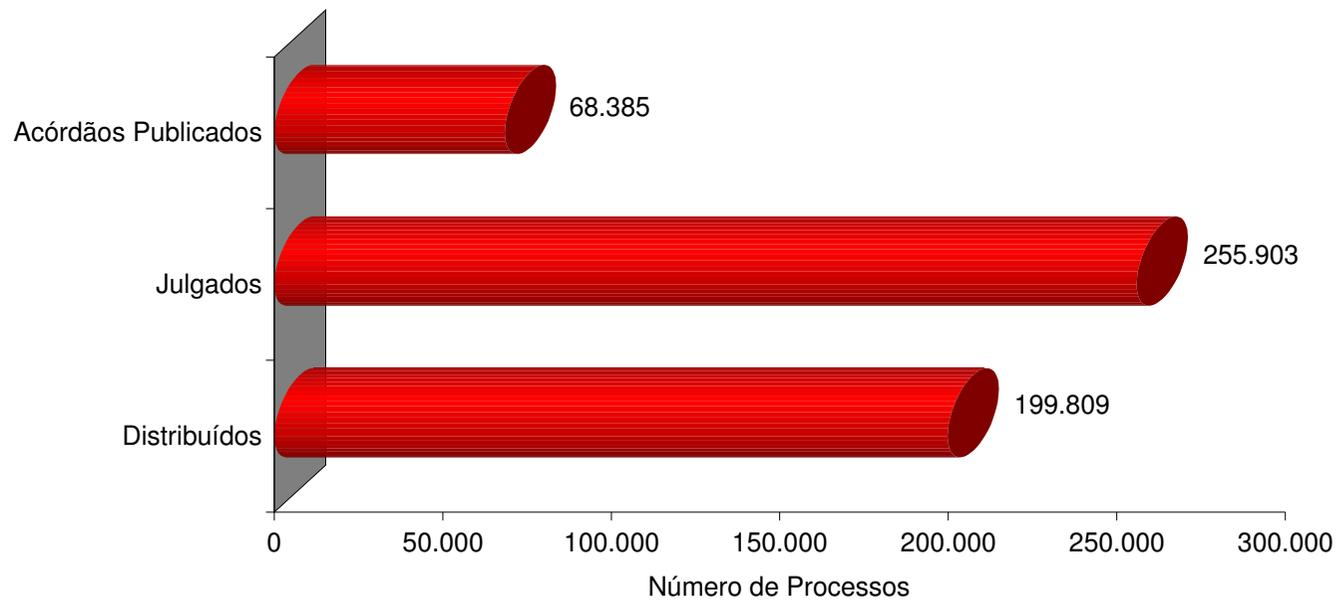
Fontes: Coordenadorias: Serviço Processual, Corte Especial, Seções e Turmas; Gabinetes de Ministros.

Notas: Nos processos julgados estão incluídos 30.587 agravos regimentais e 14.893 embargos de declaração, totalizando 45.480 feitos.

Nos processos da Corte Especial estão incluídos, respectivamente, como distribuídos e decididos monocraticamente, 3.150 e 1.688 feitos referentes a processos registrados (exceto os AG/RE, AG/RHC, Prc e RPV) - competência do Ministro Presidente - processados no âmbito do referido Órgão Julgador.



Gráfico 14 - Processos Distribuídos, Julgados e Acórdãos Publicados  
Período: Janeiro a Novembro/2005



Fontes: Subsecretaria de Autuação, Classificação e Encaminhamento; Coordenadorias: Corte Especial, Seções e Turmas; Gabinetes de Ministros.

Nota: Nos processos julgados estão incluídos 30.592 Agravos Regimentais e 14.907 Embargos de Declaração, totalizando 45.499 feitos.

**Tabela 21 - Processos que se encontram com vista ao Ministério Público em 30/11/2005.**

Classes de Feitos Relatores	⇒ ↓	Ag	APn	AR	Cat	CC	CR	Emb Exe	EREsp	HC	IF	J	Inq	MC	MS	NC	Pet	Rcl	REsp	RHC	RMS	RO	Rp	RvCr	SD	SE	SEC	SLS	SS	Total
Ministro Presidente							53				3															46		2	1	105
Edson Vidigal (1)		1																												1
Antônio de Pádua Ribeiro (4)		5				2			1										4		1									13
Nilson Naves		32		2		18			7	235			2	1	3	1			202	51	33								587	
Sálvio de Figueiredo (2)												1																		1
Barros Monteiro		15				11				2		3				1	1	1	18	3	4								59	
Francisco Peçanha Martins		34				34						1	1	3			1		121		14				1		1		211	
Humberto Gomes de Barros		26				10			1	2	1	1					1	1	33		5								81	
Cesar Asfor Rocha		18				13				1							1	1	33	1	4								72	
Ari Pargendler						5				2								1	1	1		2							11	
José Delgado		2			1	18											1	2	40		9								73	
Fernando Gonçalves (3)		20	5			23			1	2		3							24	2	1				1		1		83	
Carlos Alberto Menezes Direito		15				12			1	4		1		1					35	2	2	1					1		75	
Felix Fischer		16		3		78		1		202				1	10			2	156	22	28			1			3		523	
Aldir Passarinho Junior		1				2				2									23	1	6								35	
Gilson Dipp		18		1		1				244		1	1				1		92	32	33		1						425	
Hamilton Carvalhido		2		4		17				158					2		1	1	90	44	27								346	
Jorge Scartezzini		38				28									1				30	1	5								103	
Eliana Calmon		1	1	1		126			22			2	4	9	1	1	1	73		12							1		255	
Paulo Gallotti		1		1		49			3	113					6		3	100	41	39									356	
Francisco Falcão		2				1			4					1		1	5	1	150		14		1		1				181	
Nancy Andrichi		3		1		6			1	1								1	34	1	1								49	
Castro Filho						36				3								1	14	1	4								59	
Laurita Vaz		15		2	1	79			3	207		1		6		2		76	31	28					2				453	
Paulo Medina		12				45				172					4			83	50	30									396	
Luiz Fux		1				13						1	1	1					16		18				1				52	
João Otávio de Noronha				1		1									2				114		17		1						136	
Teori Albino Zavascki				1		19									4			2	57		15								98	
Castro Meira		1		1		15								1	2				187	1	18								226	
Denise Arruda				2		24									2				100		9								137	
Hélio Quaglia Barbosa		17				69				203					2			70	53	28									442	
Arnaldo Esteves Lima		12		2		77				186			1	6		2		105	34	37									462	
Franciulli Netto (5)		56		3		6			1							1		200		4					1				272	
José Arnaldo (6)			1	2		1			3	8		2	1	2	2	3		50	2	5			1		1				84	
Vicente Leal																														
Fontes de Alencar		1																												1
Ruy Rosado de Aguiar																														
Milton Luiz Pereira																														
Garcia Vieira																														
Hélio Mosimann																			1											1
Waldemar Zveiter																														
Cláudio Santos																														
Armando Rolemberg		1																												1
Carlos Velloso																			1											1
Pedro Acioli																			2											2
<b>Total</b>		<b>366</b>	<b>7</b>	<b>27</b>	<b>2</b>	<b>839</b>	<b>53</b>		<b>48</b>	<b>1747</b>	<b>3</b>	<b>2</b>	<b>18</b>	<b>13</b>	<b>66</b>	<b>7</b>	<b>23</b>	<b>15</b>	<b>2335</b>	<b>373</b>	<b>453</b>	<b>1</b>	<b>4</b>	<b>1</b>	<b>8</b>	<b>46</b>	<b>7</b>	<b>2</b>	<b>1</b>	<b>6468</b>

Fontes: Subsecretaria de Autuação, Classificação e Encaminhamento; Coordenadorias: Corte Especial, Seções e Turmas.

(1) Ministro Presidente. (2) Ministro Vice-Presidente. (3) Ministro Coordenador-Geral a partir de 25/11/2005. (4) Ministro Corregedor do Conselho Nacional de Justiça. (5) Ministro aposentado em 15/11/2005.

(6) Ministro Coordenador-Geral até 24/11/2005. Aposentado em 25/11/2005.

**Tabela 22 - Processos distribuídos e julgados no período de 7/4/1989 a 30/11/2005**

Meses	1989		1990		1991		1992		1993		1994		1995		1996		1997		1998		1999		2000		2001		2002		2003		2004		2005	
	Distrib	Julg	Distrib	Julg	Distrib	Julg	Distrib	Julg	Distrib	Julg	Distrib	Julg	Distrib	Julg	Distrib	Julg	Distrib	Julg	Distrib	Julg	Distrib	Julg	Distrib	Julg	Distrib	Julg	Distrib	Julg	Distrib	Julg	Distrib	Julg		
Janeiro	..	..	817		1325		2415	90	1715		2393	77	2775	22	4714	146	3226	70	5315	175	4937	359	9751	295	11376	570	7590	788	9583	239	6792	813	13666	219
Fevereiro	..	..	587	764	1506	1480	3635	2865	2432	3201	2982	3390	3849	3657	5825	6696	7602	6771	5060	8856	9883	11083	9528	17578	13474	18495	13836	16161	15038	18103	14856	23060	14392	28917
Março	..	..	926	974	1736	1549	1529	2621	4037	5096	4140	4851	8308	5159	6234	7723	8483	7534	7758	10775	10607	13035	7292	12982	15745	21722	13834	18055	16146	15027	21519	24670	18608	26933
Abril	...	...	1256	974	2426	2155	2270	2035	2858	2938	4668	4521	4778	5826	4396	6274	11177	11649	6533	6501	9124	10794	6066	9754	11278	13483	16850	18113	18400	13253	14810	20032	19743	26560
Mai	...	...	1209	1185	2549	2273	3265	2668	1738	3488	4021	4934	7375	7442	7262	7081	11977	9686	7044	9612	11336	12738	12991	14357	13979	20803	11931	15318	21925	21300	15041	22794	18983	26986
Junho	(1)1515	(1)258	1045	995	2057	2130	4203	3835	2072	2992	3415	4525	5570	4786	5922	7650	11117	13408	6435	8953	13092	11252	13862	15705	11290	15709	10239	15599	19996	21746	17627	22428	18588	29702
Julho	283		1059		1350		2715	200	3394	210	3210	189	6521	661	5123	235	6313	454	7608	107	8772	978	9933	1901	6784	478	10982	792	20900	4438	14655	1318	15977	194
Agosto	757	710	1412	1598	2179	2360	2478	3993	3083	3868	3064	5549	5796	9084	7053	9717	6101	13196	8866	10989	11164	13103	14496	17007	13787	17174	15725	17311	29745	29239	21359	31731	18835	37932
Setembro	1246	661	1497	1205	1947	1892	3135	3693	3191	3987	3080	4162	6045	6770	7464	9097	7921	10413	10515	11575	12441	13170	15710	12792	18724	17547	17837	17213	28147	25016	23596	26636	19277	29288
Outubro	941	768	1765	1555	2235	1995	2867	3495	2809	3263	2974	3718	6282	6906	8814	8045	7715	10707	10460	11843	11384	13862	21352	17411	31060	28821	14529	21596	22046	26712	27760	27313	19127	25412
Novembro	808	713	1487	1282	1993	1765	3196	3622	3286	3183	3446	4576	6709	7044	8766	8709	8545	10252	9470	12753	9555	15382	18319	21320	24535	29237	12378	19393	15527	26245	26527	25286	22613	23760
Dezembro	553	601	1027	1210	2065	1668	2164	2311	2721	2879	1277	2540	4568	4975	5459	6256	6199	7914	7043	9328	6682	12286	11438	13062	12446	14574	10228	11641	8987	15681	10869	15228		
Total	6103	3711	14087	11742	23368	19267	33872	31428	33336	35105	38670	43032	68576	62332	77032	77629	96376	102054	92107	101467	118977	128042	150738	154164	184478	198613	155959	171980	226440	216999	215411	241309	199809	255903

**Recursos julgados de decisões proferidas no Superior Tribunal de Justiça**

**Período: 7/4/1989 a 30/11/2005**

**Embargos de Declaração e Agravos Regimentais**

Ano	AgRg	EDcl	Total
1989	90	71	161
1990	507	406	913
1991	1139	601	1740
1992	1926	829	2755
1993	2372	1438	3810
1994	2378	1620	3998
1995	3245	1749	4994
1996	4263	2244	6507
1997	7095	3696	10791
1998	10591	5182	15773
1999	7441	4577	12018
2000	11741	6243	17984
2001	13952	5297	19249
2002	14852	7406	22258
2003	17853	9368	27221
2004	27164	11104	38268
2005	30592	14907	45499
Total	157201	76738	233939

Fontes: Subsecretaria de Autuação, Classificação e Encaminhamento; Coordenadorias: Corte Especial, Seções e Turmas; Gabinetes de Ministros.

**Notas: Total de distribuídos no período: 1.735.339**

**Total de julgados no período: 1.854.777**

**No total de julgados estão incluídos os agravos regimentais e os embargos de declaração, em número de 233.939.**

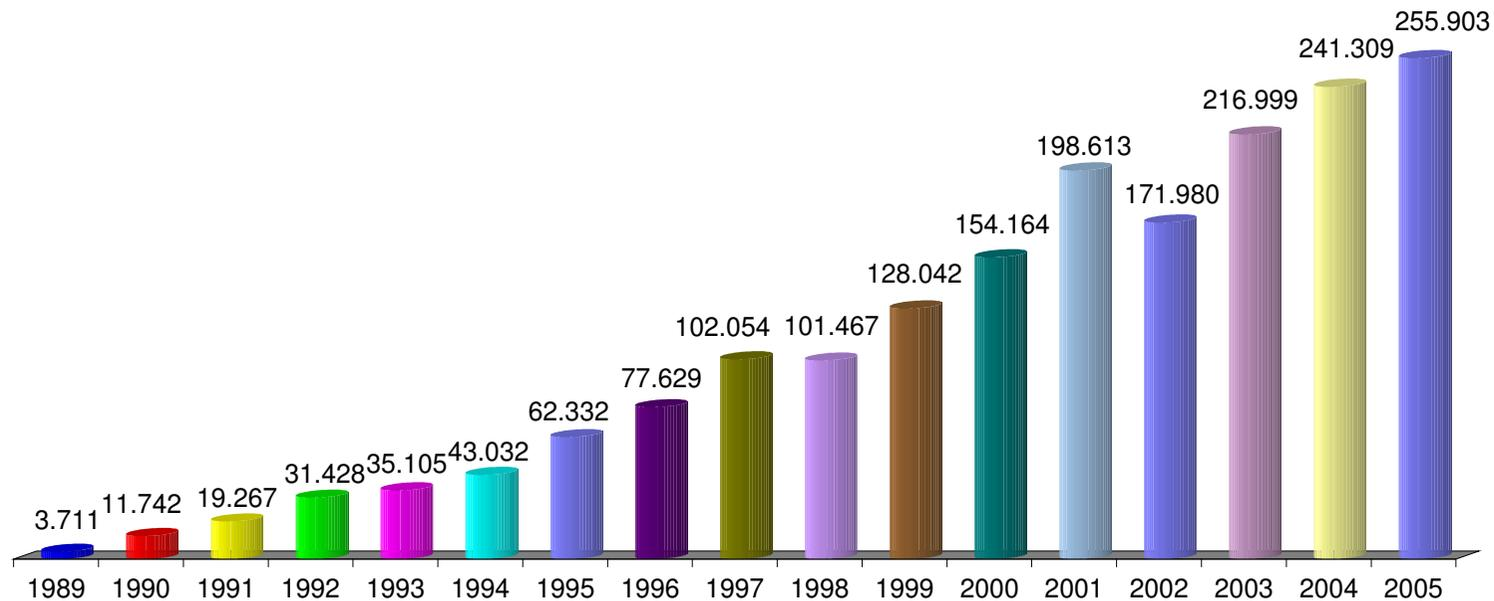
Sinais convencionais utilizados:

.. Não se aplica dado numérico.

... Dado numérico não disponível.

(1) Processos referentes ao período de abril a junho/89.

**Gráfico 15 - Processos julgados no período de 7/4/1989 a 30/11/2005**



Fontes: Coordenadorias: Corte Especial, Seções e Turmas; Gabinetes de Ministros.

Notas: Nos processos julgados estão incluídos os 157.201 Agravos Regimentais e os 76.738 Embargos de Declaração, totalizando 233.939 processos.

**Tabela 23 - Processos distribuídos, julgados e pendentes de julgamento no período de 7/4/1989 a 30/11/2005**

Processos Anos	⇔ ↓	Pendentes do(s) Ano(s) anterior(es) (A)	Distribuídos (B)	Julgados			Pendentes do Ano G = ( B - C )		Pendentes acumulados H = ( A + G )		
				Processo Principal (C)	AgRg (D)	EDcl (E)	Total de Julgados F = (C+D+E)	V. Absoluto	(%)	V. Absoluto	(%)
1989		..	6103	3550	90	71	3711	2553	41,83	2553	41,83
1990		2553	14087	10829	507	406	11742	3258	23,13	5811	28,78
1991		5811	23368	17527	1139	601	19267	5841	25,00	11652	26,75
1992		11652	33872	28673	1926	829	31428	5199	15,35	16851	21,76
1993		16851	33336	31295	2372	1438	35105	2041	6,12	18892	17,06
1994		18892	38670	39034	2378	1620	43032	-364	-0,94	18528	12,40
1995		18528	68576	57338	3245	1749	62332	11238	16,39	29766	13,65
1996		29766	77032	71122	4263	2244	77629	5910	7,67	35676	12,09
1997		35676	96376	91263	7095	3696	102054	5113	5,31	40789	10,42
1998		40789	92107	85694	10591	5182	101467	6413	6,96	47202	9,89
1999		47202	118977	116024	7441	4577	128042	2953	2,48	50155	8,61
2000		50155	150738	136180	11741	6243	154164	14558	9,66	64713	8,59
2001		64713	184478	179364	13952	5297	198613	5114	2,77	69827	7,45
2002		69827	155959	149722	14852	7406	171980	6237	4,00	76064	6,95
2003		76064	226440	189778	17853	9368	216999	36662	16,19	112726	8,54
2004		112726	215411	203041	27164	11104	241309	12370	5,74	125096	8,15
2005		125096	199809	210404	30592	14907	255903	-10595	-5,30	114501	6,60
Total			1735339	1620838	157201	76738	1854777	114501	..	114501	6,60

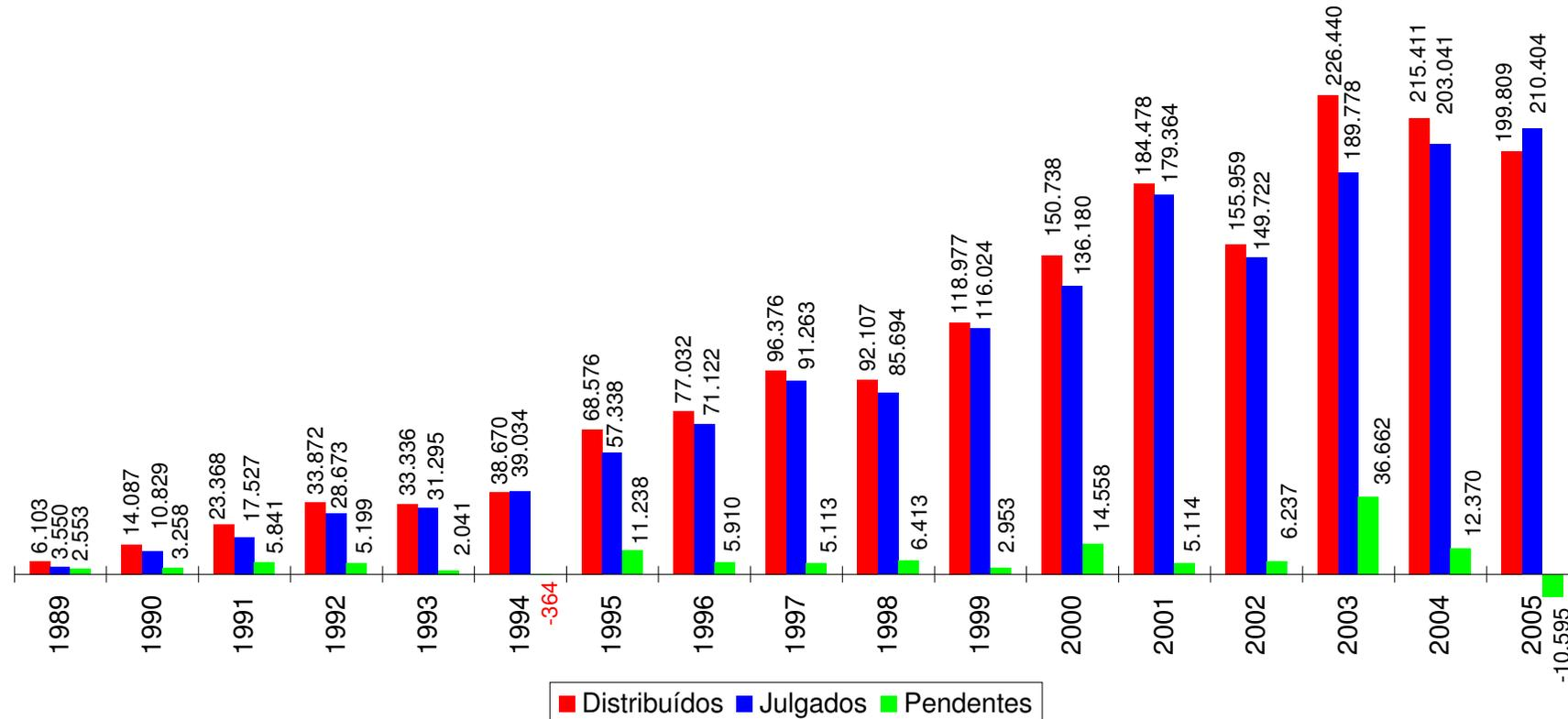
Fontes: Subsecretaria de Autuação, Classificação e Encaminhamento; Coordenadorias: Corte Especial, Seções e Turmas; Gabinetes de Ministros.

Notas: Sinal convencional utilizado:

.. Não se aplica dado numérico.

Os números negativos em 1994 e 2005 são decorrentes de processos distribuídos em períodos anteriores e que foram julgados nos citados anos.

Gráfico 16 - Processos distribuídos, julgados e pendentes de julgamento no período de 7/4/1989 a 30/11/2005



Fontes: Subsecretaria de Autuação, Classificação e Encaminhamento; Coordenadorias: Corte Especial, Seções e Turmas; Gabinetes de Ministros.

Notas: Total de distribuídos: 1.735.339;

Total de julgados: 1.620.838;

Total de pendentes: 114.501.

Nos processos julgados não estão incluídos os Agravos Regimentais e os Embargos de Declaração, em número de 233.939 feitos.

Os números negativos em 1994 e 2005 são decorrentes de processos distribuídos no(s) ano(s) anterior(es) e que foram julgados nos citados anos.

Gráfico 17 - Processos julgados e pendentes de julgamento

Período: 7/4/1989 a 30/11/2005

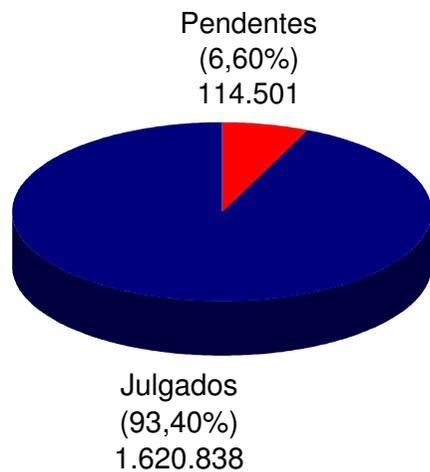
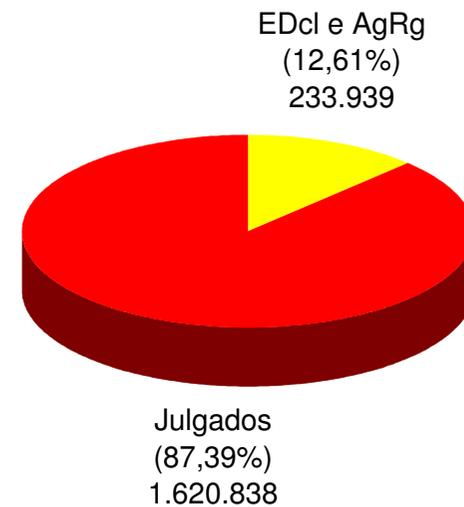


Gráfico 18 - Agravos Regimentais e Embargos de Declaração julgados

Período: 7/4/1989 a 30/11/2005



Fontes: Coordenadorias: Corte Especial, Seções e Turmas; Gabinetes de Ministros.

**Tabela 24 - Cartas de sentença extraídas - 2005**

Classes de Feitos Relatores	⇒ ↓	Jan	Fev	Mar	Abr	Mai	Jun	Jul	Ago	Set	Out	Nov	Dez	Total
Edson Vidigal (1)		3	16	1		48	33	22	42	42	44	74		325
Antônio de Pádua Ribeiro					2									2
Nilson Naves											1			1
Sálvio de Figueiredo (2)			18	19	42	11				1				91
Barros Monteiro			2	1	1	2	1	1		1	3			12
Francisco Peçanha Martins					2					2	1			5
Humberto Gomes de Barros														
Cesar Asfor Rocha									1	2				3
Ari Pargendler (4)												1		1
José Delgado		1		1										2
Fernando Gonçalves (3)			1	1	2		3		2			2		11
Carlos Alberto Menezes Direito		1												1
Felix Fischer					1							1		2
Aldir Passarinho Junior										1				1
Gilson Dipp			2			1					2			5
Hamilton Carvalhido					1				1	1				3
Jorge Scartezzini						1		1			2			4
Eliana Calmon				2	2	1		1	1					7
Paulo Gallotti				1	3						1			5
Francisco Falcão		1		1						1		1		4
Nancy Andrighi														
Castro Filho				1			1	2		1	1	2		8
Laurita Vaz			1	1			1		1		1	1		6
Paulo Medina		1				1								2
Luiz Fux					1							1		2
João Otávio de Noronha										1				1
Teori Albino Zavascki			1						1	1	1			4
Castro Meira							2							2
Denise Arruda			1	1	1	1								4
Hélio Quaglia Barbosa														
Arnaldo Esteves Lima					2	2								4
Franciulli Netto (5)				1										1
José Arnaldo (6)								1						1
<b>Total</b>		<b>7</b>	<b>42</b>	<b>31</b>	<b>60</b>	<b>68</b>	<b>41</b>	<b>28</b>	<b>49</b>	<b>54</b>	<b>57</b>	<b>83</b>		<b>520</b>

Fonte: Divisão de Execução Judicial.

Nota: No total estão computadas 404 sentenças estrangeiras.

(1) Ministro Presidente. (2) Ministro Vice-Presidente. (3) Ministro Coordenador-Geral a partir de 25/11/2005. (4) Ministro Coordenador-Geral até 21/6/2005. (5) Ministro aposentado em 15/11/2005  
(6) Ministro Coordenador-Geral até 24/11/2005. Aposentado em 25/11/2005

**Tabela 25 - Recursos protocolizados de decisões proferidas no STJ ( por relator ) - novembro de 2005**

Classes de Feitos ⇨ Relatores ↓	Agravo de Instrumento	Agravo Regimental	Embargos de Declaração	Embargos de Divergência	Embargos Infringentes	Recurso Extraordinário	Recurso Ordinário	Outros	Total
Ministro Presidente		22	4					576	602
Edson Vidigal (1)								4	4
Antônio de Pádua Ribeiro	2	1	2					6	11
Nilson Naves		69	17	5				348	439
Sálvio de Figueiredo (2)	1							4	5
Barros Monteiro	1	198	61	5		4		317	586
Francisco Peçanha Martins	21	123	170	42		93		348	797
Humberto Gomes de Barros	2	291	156	13	4	36		286	788
Cesar Asfor Rocha	3	186	53	7		12		292	553
Ari Pargendler (4)		148	142	3		10	1	352	656
José Delgado	15	72	60	15		28		203	393
Fernando Gonçalves (3)	6	246	62	5		27		324	670
Carlos Alberto Menezes Direito	1	222	96	19		6		226	570
Felix Fischer	2	106	38	1		13	2	580	742
Aldir Passarinho Junior	3	166	42	6	1	8		259	485
Gilson Dipp	6	101	45	9		16	10	516	703
Hamilton Carvalhido	2	67	8	1		4	2	441	525
Jorge Scartezzini	4	154	72	5		16		328	579
Eliana Calmon	11	106	100	23		12	1	252	505
Paulo Gallotti	9	36	13	3		5	2	401	469
Francisco Falcão	24	206	121	26		54		234	665
Nancy Andrighi	2	212	89	1	1	5		615	925
Castro Filho	2	166	84	3		6		310	571
Laurita Vaz	6	77	49	16		20	16	423	607
Paulo Medina	7	41	33	14	1	6	3	402	507
Luiz Fux	34	112	88	26		26		245	531
João Otávio de Noronha	37	59	55	10		12		256	429
Teori Albino Zavascki	42	70	100	52		96		268	628
Castro Meira	24	183	114	116		63		243	743
Denise Arruda	11	145	64	22		13	1	206	462
Hélio Quaglia Barbosa	7	81	37	16		9	2	439	591
Arnaldo Esteves Lima	6	77	43	14		9	1	355	505
Ministros aposentados	34	45	122	68		37	15	306	627
<b>Total</b>	<b>325</b>	<b>3788</b>	<b>2140</b>	<b>546</b>	<b>7</b>	<b>646</b>	<b>56</b>	<b>10365</b>	<b>17873</b>

Fonte: Subsecretaria de Protocolo, Informações Processuais e Expedição.

(1) Ministro Presidente. (2) Ministro Vice-Presidente. (3) Ministro Coordenador-Geral a partir de 25/11/2005. (4) Ministro Coordenador-Geral até 21/6/2005.

**Tabela 26 - Recursos protocolizados de decisões proferidas no STJ ( por relator ) - Janeiro a Novembro de 2005**

Classes de Feitos ⇄ Relatores ↓	Agravo de Instrumento	Agravo Regimental	Embargos de Declaração	Embargos de Divergência	Embargos Infringentes	Recurso Extraordinário	Recurso Ordinário	Outros	Total
Ministro Presidente	2	204	29			1		4896	5132
Edson Vidigal (1)								47	47
Antônio de Pádua Ribeiro	28	317	169	45		51		752	1362
Nilson Naves	23	840	259	24		31	3	3034	4214
Sálvio de Figueiredo (2)	1	10	5	1		1		67	85
Barros Monteiro	32	1497	609	48	2	66		3588	5842
Francisco Peçanha Martins	175	918	1174	240		338		2666	5511
Humberto Gomes de Barros	35	2374	1048	82	4	134		2899	6576
Cesar Asfor Rocha	35	1782	526	31		101	2	2896	5373
Ari Pargendler (4)	5	790	513	10		28	2	2862	4210
José Delgado	134	1414	982	247	1	280	1	1947	5006
Fernando Gonçalves (3)	72	1827	763	58	1	138		3355	6214
Carlos Alberto Menezes Direito	36	1776	752	154		87		2752	5557
Felix Fischer	46	959	416	61	1	93	40	4677	6293
Aldir Passarinho Junior	46	1821	521	87	1	128		2939	5543
Gilson Dipp	89	1093	478	119		176	78	3913	5946
Hamilton Carvalhido	24	905	370	69	2	101	20	3940	5431
Jorge Scartezzini	19	966	495	41		74	2	3252	4849
Eliana Calmon	51	1733	853	313		148	3	2235	5336
Paulo Gallotti	37	732	278	45		120	12	3558	4782
Francisco Falcão	115	2736	931	206	2	222	2	2536	6750
Nancy Andrighi	34	1711	798	77	2	88		2745	5455
Castro Filho	22	1804	752	33	2	63		3284	5960
Laurita Vaz	37	902	396	138		123	40	3537	5173
Paulo Medina	38	623	382	57	2	85	16	3412	4615
Luiz Fux	129	1640	953	203	2	217	3	2505	5652
João Otávio de Noronha	166	1162	894	262		220		2459	5163
Teori Albino Zavascki	228	1522	1319	382	2	522	2	2159	6136
Castro Meira	182	1519	1511	573		295	1	2339	6420
Denise Arruda	130	1728	612	189		216	5	2279	5159
Hélio Quaglia Barbosa	24	900	376	78	3	118	18	3375	4892
Arnaldo Esteves Lima	36	1082	423	90	4	96	23	3032	4786
Ministros aposentados	219	2367	1634	451	2	356	63	5507	10599
<b>Total</b>	<b>2250</b>	<b>41654</b>	<b>21221</b>	<b>4414</b>	<b>33</b>	<b>4717</b>	<b>336</b>	<b>95444</b>	<b>170069</b>

Fonte: Subsecretaria de Protocolo, Informações Processuais e Expedição.

(1) Ministro Presidente. (2) Ministro Vice-Presidente. (3) Ministro Coordenador-Geral a partir de 25/11/2005. (4) Ministro Coordenador-Geral até 21/6/2005.

**Tabela 27 - Processos baixados, remetidos ao MPF, enviados ao STF e correspondências expedidas - 2005**

Processos Meses	Processos			Processos remetidos ao MPF	Processos enviados ao STF	Correspondências expedidas			
	Baixados	Arquivados	Total			Correio	Malote	Sedex	Total
Janeiro	5.029	341	5.370	992	569	4.662	543	278	5.483
Fevereiro	12.999	1.059	14.058	2.584	1.401	18.754	733	713	20.200
Março	20.582	1.006	21.588	3.399	2.570	19.642	1.169	756	21.567
Abril	20.384	1.335	21.719	3.187	2.430	12.715	1.219	904	14.838
Maiο	17.058	909	17.967	3.234	1.980	19.997	1.162	813	21.972
Junho	20.572	1.293	21.865	3.467	2.327	12.679	1.329	1.031	15.039
Julho	5.114	416	5.530	1.716	761	15.412	610	319	16.341
Agosto	17.850	1.314	19.164	3.843	1.455	16.730	1.024	914	18.668
Setembro	23.423	1.322	24.745	3.771	1.842	24.990	1.246	1.208	27.444
Outubro	20.934	1.110	22.044	3.308	1.551	11.747	1.400	916	14.063
Novembro	19.915	1.174	21.089	3.048	1.463	16.552	1.265	861	18.678
Dezembro									
<b>Total</b>	<b>183.860</b>	<b>11.279</b>	<b>195.139</b>	<b>32.549</b>	<b>18.349</b>	<b>173.880</b>	<b>11.700</b>	<b>8.713</b>	<b>194.293</b>

Fonte: Secretaria de Documentação e Subsecretaria de Protocolo, Informações Processuais e Expedição.

**Tabela 28 - Tempo médio, em dias, dos processos baixados/arquivados no mês de novembro**

CLASSE	TEMPO MÉDIO	TOTAL DE PROCESSOS
AG	281	8641
AG/RE	410	349
AG/RHC	57	1
AIA	271	6
APN	556	9
AR	1451	26
CAT	88	1
CC	135	1309
CR	185	14
EAG	383	2
ERESP	452	265
HC	283	911
HD	82	2
INQ	333	7
MC	401	162
MS	573	67
NC	848	1
PET	317	58
RCL	439	31
RESP	395	9363
RHC	309	193
RMS	881	279
Rp	492	3
RVCR	43	8
SD	448	3
SE	227	48
SEC	234	2
SL	483	1
SLS	170	7
SS	138	9

Fontes: Subsecretaria de Autuação, Classificação e Encaminhamento; Subsecretaria de Protocolo, Informações Processuais e Expedição.

Nota: O tempo médio está computado no período decorrido entre a distribuição e a baixa/arquivo.

**Tabela 29 - Execução judicial - Processos registrados (IN 02/05) - janeiro a novembro de 2005**

Processos Ministros	⇒ ↓	EmbExeMS	ExeAR	ExeMC	ExeMS	ExeSE	Total
Presidente do STJ							
Presidente da 1ª Seção		3	2		8		13
Presidente da 2ª Seção							
Presidente da 3ª Seção		15			25		40
Presidente da 1ª Turma				2			2
Presidente da 2ª Turma							
Presidente da 3ª Turma							
Presidente da 4ª Turma				2			2
Presidente da 5ª Turma							
Presidente da 6ª Turma							
<b>Total</b>		<b>18</b>	<b>2</b>	<b>4</b>	<b>33</b>		<b>57</b>

Fonte: Subsecretaria de Autuação, Classificação e Encaminhamento.